

รายงานความยั่งยืน ประจำปี 2560

บริษัท พี.ซี.เอส. แมชีน กรุ๊ป โฮลดิ้ง จำกัด (มหาชน)



P.C.S. MACHINE GROUP HOLDING PCL

สารบัญ

รายงานความยั่งยืนประจำปี 2560 บริษัท พี.ซี.เอส. แมชีน กรุ๊ป โฮลดิ้ง จำกัด (มหาชน)

หน้า	2	นโยบาย
หน้า	3	ราววัลแห่งความภาคภูมิใจ
หน้า	6	ความพูกพันต่อพู้มีส่วนได้ส่วนเสีย
หน้า	10	ประเด็นด้านการพัฒนาอย่าวยั่วยื <mark>นและการด</mark> ำเนินวาน
н <mark>и</mark> ำ	11	การเติบโตทามธุรกิจ
หน้า	12	การดำเนินงานตามแนวทางบรรษัทภิบาล
нน้า	13	การบริหารจัดการความสัมพันธ์กับลูกค้า
нน้า	16	การบริหารจัดการห่วมโซ่อุปทาน
кѝา	17	การดำเนินการด้านภาษี
нùา	18	นวัตกรรมทาวรุรกิจและสังคม
หน้า	20	ระบบการจัดการด้านสิ่มแวดล้อม
หน้า	27	การเปลี่ยนแปลงสภาพภูมิอากาศ
หน้า	28	ความหลากหลายทางชีวภาพ
หน้า	30	การจัดการด้านสัมคม
หน้า	32	การพัฒนาศักยภาพแก่พนักงาน
หน้า	35	การดูแลพนักงาน
หน้า	43	สุขภาวะและความปลอดภัย
หน้า	47	การมีส่วนร่วมกับชุมชนและสังคม
หน้า	51	GRI Content Index



บริษัทฯ มีนโยบายที่จะดำเนินธุรกิจที่เป็นประโยชน์ต่อเศรษฐกิจ และสังคม และยึดมั่นการปฏิบัติตนเป็นพลเมืองที่ดี และปฏิบัติ ตามกฎหมายและข้อบังคับที่เกี่ยวข้องอย่างครบถ้วน บริษัทฯจะมุ่งมั่นในการพัฒนาส่งเสริมและยกระดับคุณภาพชีวิตของสังคม และชุมชน อันเป็นที่ที่บริษัทฯ ตั้งอยู่ให้มีคุณภาพดีขึ้นพร้อมๆ กับการเติบโตของบริษัทฯ

บริษัทฯ มีนโยบายที่ให้การสนับสนุนกิจกรรมต่างๆ ที่เสริมสร้างคุณภาพชีวิต อาชีวอนามัย และสิ่งแวดล้อม ตลอดจนรักษา สภาพแวดล้อมในการทำงานให้มีความปลอดภัยต่อชีวิตและทรัพย์สินของพนักงานอยู่เสมอ

บริษัทฯ มุ่งมั่นดำเนินธุรกิจโดยคำนึงถึงประโยชน์ของผู้มีส่วนได้เสียทุกฝ่ายอย่างสม่ำเสมอและต่อเนื่อง ในปี 2560 บริษัทฯ ได้ดำเนินกิจกรรมในด้านต่างๆ โดยมีจุดเน้นในการดำเนินกิจกรรมให้สอดคล้องกับความต้องการ บริบท หรือสภาวะปัญหาของสังคม ส่วนราชการ ชุมชนที่อยู่ใกล้เคียง และพนักงานในองค์กร

พันธกิจของบริษัทฯ

เพื่อให้การดำเนินธุรกิจประสบความสำเร็จตามวิสัยทัศน์ บริษัทฯตระหนักถึงพันธกิจที่มีต่อผู้มีส่วนได้ส่วนเสียประกอบด้วย พันธกิจด้านต่างๆ ดังนี้

Premium Quality for Customer

ให้ความสำคัญด้านคุณภาพในทุกขั้นตอนตั้งแต่การออกแบบ การผลิตจนถึงการส่งมอบ เพื่อสร้างความพึงพอใจสูงสุดให้กับ ลูกค้า

Corporate Governance for Social

จัดให้มีการกำกับดูแลที่ดีตามมาตรฐานสากลเพื่อสร้าง การเติบโตที่ยั่งยืนและช่วยเหลือ ส่งเสริมชุมชนรอบข้างและ *สังคม*

Shareholder Benefits for Shareholder

ส่งเสริมให้เกิดการขยายธุรกิจ และสนับสนุนกิจกรรม การปรับปรุงพัฒนาต่างๆ เพื่อลดต้นทุนอย่างต่อเนื่อง และสร้าง ผลตอบแทนอย่างสม่ำเสมอให้กับ ผู้ถือหุ้น

Global Supply for growing with Business Partner

สร้างความไว้วางใจจากลูกค้า สามารถเป็นฐานการผลิต และส่งมอบสินค้าให้กับลูกค้าทั้งในและต่างประเทศ เจริญเติบโต ไปอย่างมั่นคงพร้อมกับ คู่ค้า

Happy Workplace for Satisfy Employee

สร้างเสริมบรรยากาศการทำงานที่ดี มีการพัฒนาศักยภาพ บุคลากรอย่างเป็นระบบและต่อเนื่อง เกิดความสมดุลระหว่าง ชีวิตการทำงานและชีวิตส่วนตัวของ *พนักงาน*

มุ่งมั่นดำเนินธุรกิจอย่างยั่งยืน (Sustainability Business)

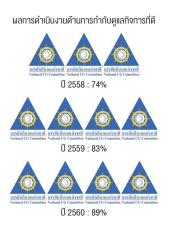
การดำเนินงานในปี 2560 บริษัทฯ ดำเนินธุรกิจโดยคำนึงถึงประโยชน์ของผู้มีส่วนได้เสียทุกฝ่ายอยู่เสมอ จึงกำหนดนโยบาย อย่างชัดเจนที่จะดำเนินธุรกิจด้วยความโปร่งใส ภายใต้การกำกับดูแลกิจการที่ดี นำไปสู่การดำเนินธุรกิจอย่างยั่งยืน บริษัทฯ ได้รับ การรับรองจาก โครงการแนวร่วมปฏิบัติ (Collective Action Coalition) ของภาคเอกชนในการต่อต้านทุจริต (Thailand's Private Sector Collective Action Coalition Against Corruption: CAC) ได้รับการประเมินจากสมาคมส่งเสริมสถาบันกรรมการบริษัทไทย (Thailand Institute of Directors Association: IOD) ด้าน Corporate Governance (CG Scoring) ระดับ ดีมาก (Very Good) หรือ 4 ดาว และผ่านการประเมินโดยตลาดหลักทรัพย์แห่งประเทศไทย มีรายชื่ออยู่ในกลุ่มบริษัทจดทะเบียนที่มีการดำเนินธุรกิจ อย่างยั่งยืน (Thailand Sustainability Investment: THSI (SET)) ติดต่อกันเป็นปีที่ 2

ราววัล แห่งความภาคภูมิใจ



Thailand Sustainability Investment : THSI (SET)

บริษัทดำเนินธุรกิจโดยคำนึงถึงความยั่งยืน และดำเนินกิจกรรม ต่างๆ คำนึงถึงประโยชน์ต่อเศรษฐกิจ สังคม และสิ่งแวดล้อม เป็นผลให้บริษัทฯ ผ่านการประเมินโดยตลาดหลักทรัพย์ แห่งประเทศไทย มีรายชื่ออยู่ในกลุ่มบริษัทจดทะเบียนที่มี การดำเนินธุรกิจอย่างยั่งยืน (Thailand Sustainability Investment: THSI (SET)) ติดต่อกันเป็นปีที่ 2



Thailand Institute of Directors Association: IOD Corporate Governance (CG Scoring)

ได้รับการประเมินจากสมาคมส่งเสริมสถาบันกรรมการบริษัทไทย (Thailand Institute of Directors Association: IOD) ด้าน Corporate Governance (CG Scoring) ระดับ ดีมาก (Very Good) หรือ 4 โลโก้ โดยอยู่ในกลุ่ม Top Quartile: 3,000 – 9,999 MB. Market Cap

3



2 Collective Action Coalition

ได้รับการรับรองจาก โครงการแนวร่วมปฏิบัติ (Collective Action Coalition) ของภาคเอกชนในการต่อต้านทุจริต (Thailand's Private Sector Collective Action Coalition Against Corruption: CAC) เมื่อวันที่ 18 สิงหาคม 2560 ซึ่งบริษัท ให้ความสำคัญด้านการบริหารด้วยความโปร่งใสตามหลักธรรมา ภิบาล และมีจุดยืนที่ชัดเจนในการต่อต้านทุจริตคอร์รัปชั่น อย่างเป็นรูปธรรม



ได้รับรางวัลสถานประกอบกิจการดีเด่นด้านแรงงานสัมพันธ์ และสวัสดิการแรงงาน ระดับประเทศ

บริษัทฯ และบริษัทย่อยรวม 4 บริษัท ได้รับรางวัลสถานประกอบ กิจการดีเด่นด้านแรงงานสัมพันธ์และสวัสดิการแรงงาน ระดับ ประเทศ และได้รับการรับรองมาตรฐานการป้องกันและแก้ไข ปัญหายาเสพติดในสถานประกอบการ จากกรมสวัสดิการคุ้มครอง แรงงาน กระทรวงแรงงาน ติดต่อกันเป็นปีที่ 2



5 Good Labor Practices: GLP

ได้รับประกาศเกียรติคุณเพื่อแสดงว่าได้มุ่งมั่นในการนำหลักการ แนวปฏิบัติการใช้แรงงานที่ดี (Good Labor Practices: GLP) มาใช้ในการบริหารจัดการด้านแรงาน จากกรมสวัสดิการคุ้มครอง แรงงาน กระทรวงแรงงาน



6 ได้รับโล่เกียรติบัตรธรรมากิบาลสิ่งแวคล้อม ประจำปี 2560

บริษัท พี.ชี.เอส. พรีซิชั่น เวิร์ค จำกัด ได้รับโล่เกียรติบัตรธรรมาภิ บาลสิ่งแวดล้อม ประจำปี 2560 จากกระทรวงอุตสาหกรรม จาก การดำเนินงานด้านการควบคุมมลภาวะ ทั้งทางน้ำ อากาศ เสียง และสิ่งปฏิกูลหรือวัสดุที่ไม่ใช้แล้ว ดำเนินการตรวจสอบด้านความ ปลอดภัย การบริหารจัดการทรัพยากรอย่างเหมาะสม เพื่อสร้าง สภาพแวดล้อมที่ดีในการปฏิบัติงาน และการอยู่ร่วมกับสังคมหรือ ชุมชนได้อย่างมีความสุขและยั่งยืน





ผ่านการประเมินตามเกณฑ์สถานประกอบการโครงการปลอดโรค ปลอดภัย กายใจเป็นสุขระดับจังหวัด ในระดับดีเยี่ยม



8 ผ่านการประเมินตามโครงการโคราชไร้ขยะ ตามแนวทางประชารัฐ ในระดับดีเยี่ยม



9 บริษัทฯ ได้รับความไว้วางใจจากลูกค้าจนได้รับรางวัลต่างๆ ดังนี้

- The winner outstanding performance supplier in quality (Toyota) (PCW)
- Runner up outstanding performance supplier in quality (Toyota) (PCD)
- 2017 TCC Safety activity target and achieving audit (Level B) (PCW)
- 2017 TCC Risk management activity (Fire & Flood assessment awareness) (PCW)
- The best in delivery FY 2016 (KYB Steering (Thailand) Co.,Ltd.) (PCW)
- The best in Quality FY 2016 (KYB Steering (Thailand) Co.,Ltd.) (PCW)

ความพูกพัน ต่อผู้มีส่วนได้ส่วนเสีย

เพื่อให้การดำเนินธุรกิจประสบความสำเร็จและสอดคล้องกับพันธกิจของบริษัท และพันธกิจที่มีต่อผู้มีสวนได้ส่วนเสีย นอกเหนือจากการรับฟังความคิดเห็นและข้อเสนอแนะตามโอกาสแล้ว บริษัทได้นำกลไกและช่องทางในการสื่อสารและวิธีการตอบสนอง ต่อความคาดหวังของผู้มีส่วนได้ส่วนเสียมาประยุกต์ใช้ในการดำเนินงานด้านความยั่งยืนรวมทั้งการปรับปรุงการเปิดเผยข้อมูลของบริษัทฯ ในปีที่ผ่านมาบริษัทฯ ได้ดำเนินกิจกรรมเพื่อเชื่อมโยงกับผู้มีส่วนได้ส่วนเสีย และดำเนินการเพื่อตอบสนองความคาดหวัง แต่ละกลุ่มดังนี้

ผู้มี ส่วนได้เสีย	ความคาดหวัง	ช่องทางการสื่อสาร	การดำเนินงาน ในปี 2560	ผลการดำเนินงาน
พนักงาน	 การปรับขึ้นค่าจ้างที่เหมาะสม การจัดให้มีสวัสดิการที่เหมาะสม มีความปลอดภัยในการทำงาน ลดปัจจัยเสี่ยงด้านสุขภาพ สภาพแวดล้อมในการทำงาน ที่น่าอยู่ มีความทัดเทียมและโอกาส ในความก้าวหน้า มีแผนในการอบรมพัฒนาความรู้ ความสามารถ มีความเป็นอยู่ดี กินดี 	 กิจกรรมผู้บริหาร พบพนักงาน/การประชุม ประจำเดือน คณะกรรมการสวัสดิการ ในสถานประกอบการ ข่าวสารด้านความปลอดภัย ฝึกอบรมและพัฒนา ขัดความสามารถตามแผน ประจำปี ปฐมนิเทศน์ สำรวจความสุขพนักงาน การรับฟังความคิดเห็น ข้อร้องเรียนพนักงาน 	 จ่ายผลตอบแทนและ รายได้ที่เป็นธรรม กำหนดนโยบายสิทธิ มนุษยชนและแนวปฏิบัติ บริหารจัดการ ด้านความปลอดภัย บริหารจัดการ ด้านสิ่งแวดล้อมตามระบบ ISO 14001: 2015 โครงการปลอดโรค ปลอดภัย กายใจเป็นสุข โครงการสร้างสุขภาวะ องค์กร Happy Work place 	 มีการขึ้นค่าจ้างและ จ่ายเงินรางวัลประจำปี สถิติการเกิดอุบัติเหตุ ถึงขั้นเสียชิวิตหรือ ทุพพลภาพเป็นศูนย์ ผลสำรวจความสุขของ พนักงานอยู่ที่ 57.43% (ระดับมีความสุข) อัตราการลาออกร้อยละ 12.83 ต่อปี
ลูกค้า	 การจัดการความสัมพันธ์กับลูกค้า ความรับผิดชอบต่อผลิตภัณฑ์ คุณภาพของสินค้า การส่งมอบตรงเวลา การรักษาความลับของข้อมูล 	 การสำรวจความพึงพอใจ ของลูกค้า การประชุมประจำเดือน การทำกิจกรรมร่วมกันกับ ลูกค้า 	 กำกับดูแลกิจการที่ดี โปร่งใส เป็นธรรม ตรวจสอบได้ บริหารจัดการองค์กร ด้วยมาตรฐาน IATF 16949 มีจรรยาบรรณในการ รักษาข้อมูลความลับ ของลูกค้า 	 คะแนนความพึงพอใจ ของลูกค้าร้อยละ 91 จัดการข้อร้องเรียน จากลูกค้าได้ ไม่พบข้อร้องเรียนเกี่ยว กับความลับรั่วไหล
คู่ค้า	 ได้รับข้อมูลที่ถูกต้อง รวดเร็ว ตามเงื่อนไขระยะเวลา ปฏิบัติตามข้อตกลงและเงื่อนไข การจ่ายเงินอย่างเป็นธรรม การแข่งขันราคา อย่างเป็นธรรม โปร่งใส การให้ความรู้และการพัฒนา กระบวนการผลิตวัตถุดิบ 	 การสื่อสารผ่านช่องทาง ต่างๆ ข้อมูลในการสื่อสารมีความ ถูกต้องชัดเจน การเข้าตรวจสอบ กระบวนการผลิต ให้คำแนะนำในการปรับปรุง 	ปฏิบัติตามนโยบาย การจัดชื้อ จัดหา การพัฒนาคู่ค้าด้วยการ แนะนำ ให้ความรู้ ความเข้าใจ ในการพัฒนา วัตถุดิบให้ได้สูงกว่า ที่มาตรฐานกำหนด ส่งเสริมการปฏิบัติ ตามนโยบายต่อต้าน การทุจริต คอร์รัปชั่น	 ส่งมอบวัตถุดิบตรงเวลา ได้ร้อยละ 98.06 ลดอัตราวัตถุดิบที่ ไม่ได้คุณภาพ ได้ร้อยละ 1.02

ผู้มี ส่วนได้เสีย	ความคาดหวัง	ช่องทางการสื่อสาร	การดำเนินงาน ในปี 2560	ผลการดำเนินงาน
นักลงทุน (ผู้ถือหุ้น)	 ผลการดำเนินงาน / กำไร การกำกับดูแลกิจการที่ดี กิจการที่มั่นคงเติบโต อย่างต่อเนื่อง ข้อมูลของบริษัทที่ได้รับถูกต้อง ครบถ้วน ทันเหตุการณ์ มีระบบการตรวจสอบ ควบคุมที่ดี 	 การจัดประชุมผู้ถือหุ้น ประจำปี การแถลงผลการดำเนินงาน รายไตรมาส การประชุมนักวิเคราะห์ การเงิน การจัดกิจกรรมบริษัท จดทะเบียนพบผู้ลงทุน การเชิญนักลงทุน เข้าเยี่ยมชมกระบวนการผลิต การตอบข้อซักถาม ทางโทรศัพท์และอีเมลล์, รายงานประจำปี 	 การจัดประชุมผู้ถือหุ้น ประจำปี 2560 เมื่อวันที่ 28 เมษายน 2560 กำกับดูแลกิจการที่ดี ตามนโยบาย และบังคับใช้ อย่างเคร่งครัด จ่ายเงินปันผลอย่าง เหมาะสม เปิดเผยข้อมูลอย่างโปร่งใส 	 ผลการการประเมิน การจัดการประชุม ได้ร้อยละ 94.6 CG Score = 4 (ระดับดีมาก)
ขุมชน	 เป็นมิตรที่ดีต่อกันและ ช่วยสนับสนุนกิจกรรมต่างๆ ในชุมชน ไม่สร้างผลกระทบทางลบสู่ชุมชน และสังคม มีความโปร่งใสในการดำเนินงาน ปฏิบัติตามหลักสิทธิมนุษยชน และต่อต้านการคอร์รัปชั่น 	 การจัดกิจกรรมร่วมกับ ชุมชน การเข้าไปมีส่วนร่วม ในการพัฒนาชุมชนและ สังคม การประชุมรับฟัง ความคิดเห็นต่อร่างรายงาน และมาตรการ ด้านสิ่งแวดล้อม การรับนักศึกษาฝึกงาน ผ่านระบบทวิภาคี 	 การสร้างความไว้วางใจ และเข้าใจต่อกัน สนับสนุนกิจกรรม ที่เป็นสาธารณะ บริหารจัดการ ด้านสิ่งแวดล้อมด้วยระบบ มาตรฐาน ISO 14001 : 2015 กำหนดนโยบาย สิทธิมนุษยชนและ ส่งเสริมการปฏิบัติ มีนโยบายต่อต้านการทุจริต คอร์รัปชั่น 	 ได้รับการยอมรับ จากชุมชนและสังคม ผ่านกิจกรรมต่างๆ ไม่มีข้อร้องเรียน จากชุมชนและสังคม ให้การสนับสนุนชุมชน โรงพยาบาลในชุมชน อย่างต่อเนื่อง

เกี่ยวกับรายงานฉบับนี้

ที่มาของรายงาน

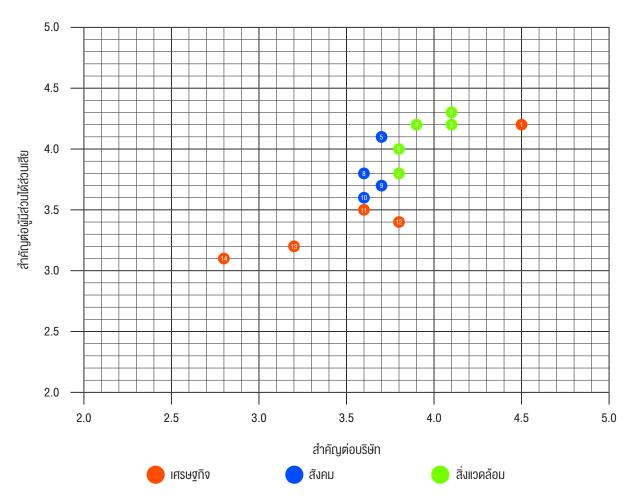
รายงานฉบับนี้จัดทำขึ้นเพื่อแสดงผลการดำเนินงานของบริษัท พี.ซี.เอส.แมชีน กรุ๊ป โฮลดิ้ง จำกัด (มหาชน) และบริษัทย่อย ที่เกี่ยวข้องกับการบริหารจัดการเพื่อความยั่งยืนขององค์กรซึ่งเกี่ยวโยงกับประเด็นด้านเศรษฐกิจ สังคม และสิ่งแวดล้อม รวมถึงการ กำกับดูแลกิจการที่ดี สำหรับรายงานฉบับนี้เป็นรายงานฉบับแรก เพื่อแสดงผลการดำเนินงานในรองปีระหว่างวันที่ 1 มกราคม 2560 - 31 ธันวาคม 2560 โดยได้พิจารณาถึงประเด็นสำคัญต่อการดำเนินธุรกิจอย่างยั่งยืน และความสามารถในการตอบสนองความคาดหวัง ของผู้มีส่วนได้ส่วนเสีย และอ้างอิงแนวทางในการรายงานให้มีความสอดคล้องตามกรอบของ Global Reporting Initiatives Guideline Version 4.0 (GRI G4)

หลักการคัดเลือกประเด็น

1. การระบุประเด็น : พิจารณาที่มาของข้อมูลเริ่มต้นจากกรอบการบริหารความยั่งยืนองค์กร และข้อมูลจากผู้มีส่วนได้ส่วนเสีย ทั้งภายในและภายนอกองค์กร ในเรื่องที่ผู้มีส่วนได้ส่วนเสียแต่ละกลุ่มให้ความสำคัญ หรือเป็นความคาดหวังที่อาจเกิดผลกระทบ ด้านความยั่งยืนขององค์กรทั้งด้านเศรษฐกิจ สังคม สิ่งแวดล้อมและการกำกับดูแลกิจการที่ดี เพื่อระบุประเด็นที่มีนัยสำคัญ ต่อองค์กรและผู้มีส่วนได้เสียโดยวิธีการประเมินและให้น้ำหนักตามเกณฑ์ที่บริษัทกำหนด

- ล. ภายในองค์กร: สำรวจความต้องการ ความคาดหวังของผู้มีส่วนได้ส่วนเสียตามแบบฟอร์มที่บริษัทฯ กำหนด
 ทุกหน่วยงานทั่วทั้งองค์กร, ประเด็นที่ได้จากผลการสำรวจความสุขของพนักงานโดยใช้แบบสำรวจ Happinometer,
 ตู้รับความคิดเห็น โดยการเก็บรวบรวมข้อมูล ผลสำรวจ รวมถึงข้อเสนอแนะของพนักงานในแต่ละวาระ มาวิเคราะห์
 ข้อมูลความคาดหวังด้านความยั่งยืนทั้งต่อพนักงานและองค์กรเพื่อกำหนดเป็นประเด็น
- b. ภายนอกองค์กร : ประชุมผู้ถือหุ้น, ประชุมคณะกรรมการบริษัทฯ, การพบปะเยี่ยมเยือนลูกค้า, ข้อร้องเรียน, การสำรวจความพึงพอใจของลูกค้า, การประชุมรับฟังความคิดเห็นต่อร่างรายงานและมาตรการทางด้านสิ่งแวดล้อม, โดยเก็บรวบรวมข้อมูลความคิดเห็น ความคาดหวัง ข้อเสนอแนะต่างๆ ด้วยวิธีการสัมภาษณ์ แบบสอบถาม พูดคุย ทั้งแบบเป็นทางการและไม่เป็นทางการ การวิเคราะห์ข้อมูลความคาดหวังและแนวโน้มการพัฒนาประเทศ เพื่อกำหนดเป็นประเด็น
- 2. การจัดลำดับความสำคัญ: เมื่อระบุประเด็นที่มีนัยสำคัญต่อองค์กร และผู้มีส่วนได้ส่วนเสียแล้ว ได้นำประเด็นเหล่านี้ มาให้น้ำหนักคะแนนโดยพิจารณาครอบคลุมถึงผลกระทบผู้มีส่วนได้ส่วนเสียภายในและภายนอกองค์กร ซึ่งบริษัทฯ ได้กำหนด เกณฑ์ให้คะแนนขึ้นตามแนวทางปฏิบัติในระบบมาตรฐาน ISO14001, มาตรฐานระบบ IATF16949 และสอดคล้อง กับบริบทขององค์กร ซึ่งยังมิได้อิงตัวชี้วัดตามแนวทาง GRI G4 การพิจารณาจัดลำดับความสำคัญได้นำไปสู่การกำหนด ประเด็นที่มีนัยสำคัญในตาราง Materiality Matrix ดังนี้

Materiality Matrix



1. ผลประกอบการ	8. สิทธิมนุษยชน
2. การปล่อยของเสีย	9. การจัดการข้อขัดแย้งของชุมชน
3. มลภาวะทางอากาศ	10. การต่อต้านการทุจริตคอร์รัปชั่น
4. การจัดการข้อร้องเรียนทางด้านสิ่งแวดล้อม	11. ส่วนแบ่งทางการตลาด
5. ความปลอดภัยและอาชีวอนามัย	12. ผลกระทบทางอ้อมจากภาวะเศรษฐกิจ
6.การใช้น้ำ	13. การจัดหา จัดซื้อจัดจ้าง
7. การใช้ทรัพยากรและพลังงาน	14. เงินลงทุน

ผลการวิเคราะห์เพื่อระบุประเด็นด้านความยั่งยืนที่เป็นสาระสำคัญแสดงให้เห็นว่าประเด็นที่บริษัทฯ ทำการสำรวจซึ่งได้รับ ความสนใจจากผู้มีส่วนได้ส่วนเสียและอาจมีผลกระทบต่อบริษัทฯ ในระดับสูงสุดประกอบด้วย 6 ประเด็นซึ่งจะมีการเปิดเผยข้อมูล ไว้ในรายงานฉบับนี้ ดังนี้

ประเด็นความคาดหวัง	รายงานหน้า
1. ผลประกอบการ/การเติบโตทางธุรกิจ	11
2. การปล่อยของเสีย	22
3. มลภาวะทางอากาศ	25
4. การจัดการข้อร้องเรียนทางด้านสิ่งแวดล้อม/การประชุม EIA	28
5. ความปลอดภัยและอาชีวอนามัย	43
6. การใช้น้ำ	24

- ขอบเขตรายงาน : รายงานฉบับนี้นำเสนอข้อมูลผลการดำเนินงานด้านความยั่งยืนของบริษัทฯ และบริษัทย่อย ตั้งแต่วันที่
 มกราคม 31 ธันวาคม 2560 ครอบคลุมประเด็นที่สำคัญในทุกกิจกรรมของบริษัทฯ
- 4. เปิดเผยข้อมูลโดยจัดทำรายงานเพื่อการพัฒนาที่ยั่งยืนโดยอ้างอิงกับเป้าหมายที่ตั้วไว้เพื่อให้มีการพัฒนางานด้านความยั่งยืน ต่อไป

ประเด็นด้านการพัฒนา อย่าวยั่วยืนและการดำเนินวาน

ประเด็นความยั่งยืนที่สำคัญ	เนื้อหาที่รายงาน	SDGs
ประเด็นสำคัญด้านเศรษฐกิจ (Economic)		
การเติบโตของธุรกิจ	ผลลัพธ์ทางเศรษฐกิจ/ ผลประกอบการ การจัดการความสัมพันธ์กับลูกค้า การบริหารจัดการห่วงโช่อุปทาน การจัดการนวัตกรรม	1 NO POVERTY 9 AND INFRASTRUCTURE 12 RESPONSIBLE CONSUMPTION AND PRODUCTION AND PRODUCTION 16 PEACE JUSTICE AND STRONG INSTITUTIONS
บรรษัทภิบาล	การกำกับดูแลกิจการที่ดี การต่อต้านการทุจริต คอร์รัปชั่น	
ประเด็นสำคัญด้านสิ่งแวดล้อม (Environm	ent)	
ระบบการจัดการด้านสิ่งแวดล้อม	รางวัลธรรมาภิบาลสิ่งแวดล้อม อุตสาหกรรมสีเขียว	6 CLEAN WATER AND SANITATION 8 ECONOMIC GROWTH 15 UFE ON LAND
การจัดการของเสียและการใช้ทรัพยากร	การจัดการพลังงาน การลดการใช้ไฟฟ้า การจัดการของเสีย การจัดการทรัพยากรน้ำ การควบคุมมลพิษอากาศ	13 CLIMATE 13 ACTION
การเปลี่ยนแปลงสภาพภูมิอากาศ	คาร์บอนฟุตพริ้นขององค์กร กิจกรรมลดการปล่อยก๊าช เรือนกระจก	
ความหลากหลายทางชีวภาพ	กิจกรรมเพิ่มความหลากหลาย ทางชีวภาพ การปลูกป่า	
ประเด็นสำคัญด้านสังคม (Society)		
การจ้างงานและสิทธิมนุษยชน	การเคารพหลักสิทธิมนุษยชน ในการจ้างงาน การบริหารผลตอบแทนและ สวัสดิการ	8 DECENT WORK AND BECONOMIC GROWTH 3 GOOD HEALTH AND WELL-BEING 4 EDUCATION THE FOLIA STRONG INSTITUTIONS 16 AND STRONG INSTITUTIONS
การพัฒนาพนักงาน	การพัฒนาศักยภาพแก่พนักงาน	
การดูแลพนักงาน	องค์กรแห่งความสุข	+
ความปลอดภัยและสุขภาพของพนักงาน	สุขภาวะและการจัดการด้านอาชีวย	อนามัยและความปลอดภัย
ความรับผิดชอบต่อสังคม ชุมชน	การมีส่วนร่วมต่อชุมชนและสังคม	



ผลการดำเนินงาน ปี 2560

รายได้

กลุ่มยานยนต์ สภาอุตสาหกรรมแห่งประเทศไทย เปิดเผยข้อมูลภาพรวมอุตสาหกรรมยานยนต์ ปี 2560 มียอดจำหน่ายรถยนต์ ในประเทศทั้งสิ้น 871,650 คัน เพิ่มขึ้นร้อยละ 13.4 เมื่อเทียบกับช่วงเวลาเดียวกันของปีก่อน และมียอดการส่งออกรถยนต์ 1,139,696 คัน ลดลงร้อยละ 4.1 เมื่อเทียบกับช่วงเวลาเดียวกันของปีก่อน ทำให้ยอดการผลิตรถยนต์ทั้งสิ้น 1,988,823 คัน เพิ่มขึ้นร้อยละ 2.3 เมื่อเทียบกับช่วงเวลาเดียวกันของปีก่อน โดยมียอดการผลิตรถกระบะ 1 ตัน 1,130,058 คัน เพิ่มขึ้นร้อยละ 2.5 เมื่อเทียบกับช่วงเวลา เดียวกันของปีก่อน

ปี 2560 บริษัทฯ และบริษัทย่อยมีรายได้จากการขาย 3,927.5 ล้านบาท เพิ่มขึ้นร้อยละ 5.9 จากช่วงเวลาเดียวกันของปีก่อน เพิ่มขึ้นมากกว่าสัดส่วนการเปลี่ยนแปลงของอุตสาหกรรม

รายการ	ᆌ 2560	ปี 2559	เปลี่ยนแปลง ร้อยละ + / (-)
รายได้จากการขาย	3,927.5	3,707.2	5.9
ต้นทุนขาย	3,157.3	3,190.9	(1.1)
ค่าใช้จ่ายในการขายและบริหาร	175.1	164.9	6.2
กำไรสุทธิสำหรับงวด	641.5	382.1	67.9

ต้นทุนขาย

ปี 2560 บริษัทฯ และบริษัทย่อยมีต้นทุนขาย 3,157.3 ล้านบาท สัดส่วนต้นทุนขายต่อรายได้จากการขาย ลดลงร้อยละ 5.7 เมื่อเทียบกับช่วงเวลาเดียวกันของปีก่อน เป็นผลจากการปรับปรุงกระบวนการผลิต และกิจกรรมการลดต้นทุน ตลอดจนค่าเสื่อมราคา ที่ลดลง

ค่าใช้จ่ายในการขายและบริหาร

ปี 2560 บริษัทฯ และบริษัทย่อยมีค่าใช้จ่ายในการขายและบริหาร 175.1 ล้านบาท เพิ่มขึ้นร้อยละ 6.2 เมื่อเทียบกับช่วงเวลา เดียวกันของปีก่อน

กำไรสุทธิ

ปี 2560 บริษัทฯ และบริษัทย่อยมีกำไรสุทธิ 641.5 ล้านบาท เพิ่มขึ้นจากปีก่อน 259.4 ล้านบาท หรือเพิ่มขึ้นร้อยละ 67.9 เนื่องจากรายได้จากการขายเพิ่มขึ้นและต้นทุนขายที่ลดลงดังกล่าวข้างต้น

การดำเนินมาน ตามแนวทามบรรษัทภิบาล

1. การบริหารองค์กรโดยยึดมั่นในหลักการกำกับดูแลกิจการที่ดี

คณะกรรมการบริษัทมีบทบาทสำคัญในการกำกับดูแลกิจการที่ดี และกรรมการบริษัททุกคนมีหน้าที่ปฏิบัติตนเป็นแบบอย่าง ที่ดีแก่ผู้บริหารและพนักงาน ทั้งด้านการกำกับดูแลกิจการและการยึดมั่นในจรรยาบรรณของบริษัทฯ โดยในปี 2560 บริษัทฯ ได้ปรับปรุง นโยบาย เพื่อให้การกำหนดนโยบายกำกับดูแลกิจการที่ดีของบริษัท (Corporate Governance) สอดคล้องกับที่ตลาดหลักทรัพย์ แห่งประเทศไทยกำหนด โดยกำหนดนโยบายและแนวปฏิบัติเพิ่มเติมในเรื่องดังต่อไปนี้

- 1. นโยบายและแนวปฏิบัติด้านสิทธิมนุษยชน
- 2. นโยบายและแนวปฏิบัติเกี่ยวกับทรัพย์สินทางปัญญา
- 3. นโยบายการรักษาความลับ
- 4. การดูแลเรื่องการใช้ข้อมูลภายใน
- 5. นโยบายและแนวปฏิบัติต่อคู่ค้าและ/หรือเจ้าหนี้ เรื่องเงื่อนไขค้ำประกัน การบริหารเงินทุนและกรณีที่เกิดการ ผิดนัดชำระหนี้

ในปี 2560 บริษัทได้รับผลประเมินในเรื่องการกำกับดูแลกิจการ ดังนี้

- ได้รับการรับรองจากโครงการแนวร่วมปฏิบัติ (Collective Action Coalition) ของภาคเอกชนในการ ต่อต้านทุจริต (Thailand's Private sector Collective Action Coalition Against Corruption : CAC)
- ได้รับผลการสำรวจการกำกับดูแลกิจการของบริษัทจดทะเบียน (Corporate Governance Report of Thai Listed Companies CGR) ประจำปี 2560 ในระดับดีมาก (Very Good) หรือ 4 โลโก้ โดยสมาคม ส่งเสริมสถาบันกรรมการบริษัทไทย (IOD)
- ได้คะแนน 94 คะแนน จากผลประเมินคุณภาพการจัดประชุมสามัญผู้ถือหุ้นประจำปี 2560 (AGM Checklist)
 โดยสมาคมส่งเสริมผู้ลงทุนไทย
- ได้รับการคัดเลือกให้อยู่ใน Thailand Sustainability Investment หรือ รายชื่อ "หุ้นยั่งยืน" ประจำปี 2560 ติดต่อกันเป็นปีที่ 2

2. การกำหนดนโยบายจรรยาบรรณ แนวปฏิบัติของผู้ บริหารและพนักงาน

เพื่อให้เกิดการปฏิบัติตามหลักการกำกับดูแลกิจการที่ดีโดยคำนึง ถึงความเหมาะสมและความเป็นธรรมต่อผู้มีส่วนได้ส่วนเสียทุกฝ่าย มีการปรับปรุง หลักจรรยาบรรณ ให้สอดคล้องกับนโยบาย กฎหมาย และมีความทันสมัยเสมอ

3. กำหนดนโยบายการต่อต้านคอร์รัปชั่น

ในปี 2560 บริษัทฯ ได้รับอนุมัติจากคณะกรรมการบริษัทฯ ให้จัดทำ หนังสือคู่มือการกำกับดูแลกิจการที่ดีและจรรยาบรรณบริษัท (Corporate Governance and Code of Conduct) เพื่อใช้สำหรับให้ความรู้กับหัวหน้างาน และผู้จัดการแผนก ทั่วทั้งองค์กร ผ่านกระบวนการฝึกอบรมโดยมีพนักงานและพนักงานใหม่ ได้รับ การอบรม ในปี 2560 รวมทั้งลิ้น 718 คน และเผยแพร่ให้ผู้มีส่วนได้ส่วนเสีย ของบริษัททุกฝ่ายทราบ เกี่ยวกับนโยบายและมาตรการต่อต้านการทุจริต คอร์รัปชั่น จากการดำเนินงานดังกล่าวทำให้ บริษัทฯ ได้รับการรับรองเป็นแนวร่วมปฏิบัติ ของภาคเอกชนไทยในการต่อต้านการทุจริต (Collective Anti-Corruption : CAC) เมื่อวันที่ 18 สิงหาคม 2560





การบริหารจัดการ ความสัมพันธ์กับลูกค้า

นโยบายและแนวปฏิบัติต่อลูกค้า

บริษัทฯ ตระหนักถึงความสำคัญของลูกค้า จึงได้กำหนดนโยบายในการปฏิบัติต่อลูกค้าดังนี้

- บริการลูกค้าด้วยความสุภาพ มีความกระตือรือร้น พร้อมให้การบริการ ต้อนรับด้วยความจริงใจเต็มใจ ตั้งใจ บริการด้วย ความรวดเร็ว ถูกต้อง และน่าเชื่อถือ
- รักษาความลับของลูกค้า และไม่นำไปใช้เพื่อประโยชน์ของตนเอง หรือผู้ที่เกี่ยวข้องโดยมิชอบ
- ให้ข้อมูลข่าวสารที่ถูกต้อง เพียงพอ และทันต่อเหตุการณ์แก่ลูกค้า เพื่อให้ทราบเกี่ยวกับบริการโดยไม่มีการโฆษณาเกิน ความเป็นจริงที่เป็นเหตุให้ลูกค้าเข้าใจผิดเกี่ยวกับคุณภาพ หรือเงื่อนไขใดๆ ของบริการของบริษัทฯ
- ให้คำแนะนำเกี่ยวกับวิธีการให้บริการของบริษัทฯ ให้มีประสิทธิภาพและเป็นประโยชน์กับลูกค้าสูงสุด

เพื่อให้บรรจุตามนโยบายของบริษัทฯ ได้มีการดำเนินงานในปี 2560

บริษัทคำนึงถึงการตอบสนองต่อความต้องการของลูกค้า ซึ่งถือเป็นหัวใจสำคัญของการพัฒนาธุรกิจ โดยมีการแลกเปลี่ยนและการ มีส่วนร่วมกับกิจกรรมต่างๆ ของลูกค้าอย่างสม่ำเสมอ ตั้งแต่การรับทราบนโยบายของลูกค้าด้านต่างๆ รวมถึงการออกแบบและพัฒนา กระบวนการผลิตอย่างต่อเนื่องเพื่อให้ได้ผลิตภัณฑ์ที่มีคุณภาพ และมีความปลอดภัย คำนึงถึงการใช้วัตถุดิบและกระบวนการที่ลดผลกระ ทบด้านสิ่งแวดล้อม ด้วยต้นทุนที่แข่งขันได้ เพื่อสร้างความพึงพอใจให้กับลูกค้า เพราะเป้าหมายของเราคือ การส่งมอบงานและบริการที่ มีคุณภาพและเป็นที่ยอมรับตามมาตรฐานสากล บริษัทฯ จึงมีนโยบายในการบริหารงานเชิงระบบ ดังนี้

- 1. บริษัทฯ และบริษัทย่อย ได้รับรองระบบการบริหารคุณภาพสำหรับอุตสาหกรรมยานยนต์ (Automotive Quality Management System Standard) IATF16949:2016, ISO 9000, DVA 6 (Quality Standards of The German Automotive Industry)
- 2. บริษัทฯ และบริษัทย่อย ได้รับรองระบบการจัดการด้านสิ่งแวดล้อม ISO 14001:2015
- 3. บริษัทได้จัดกิจกรรมเพื่อการเพิ่มผลผลิต การจัดการองค์กรด้วยเครื่องมือต่างๆ ที่เหมาะสมตามบริบทขององค์กร ดังนี้
 - กิจกรรมการลดต้นทุน (Cost Reduction)
 - การพัฒนาและปรับปรุงอย่างต่อเนื่องด้วย Kaizen
 - การพัฒนาระบบการจัดการงานด้วย 5ส. (5ส เพื่อการเพิ่มผลผลิต)
 - การเพิ่มความตระหนักด้านคุณภาพผ่านกิจกรรมการ QCC, ระบบการผลิตแบบโตโยต้า (TPS)
- 4. การเข้าไปมีส่วนร่วมกับกิจกรรมต่างๆ ที่ลูกค้าจัดขึ้น

เป็นการสร้างความสัมพันธ์ระหว่างบริษัทกับลูกค้าให้แน่นแฟ้นมากยิ่งขึ้น นอกเหนือจากเป็นการสร้างความสัมพันธ์ กับลูกค้าแล้ว โครงการและกิจกรรมต่าง ๆ ที่ลูกค้าได้จัดขึ้นมานั้นมีผลให้เกิดประโยชน์ด้านการดูแล ส่งเสริม และการพัฒนา คุณภาพชีวิตให้แก่สังคม โดยกิจกรรมที่บริษัทได้เข้าร่วมกับลูกค้า ในปี 2560 มีดังนี้

ลำดับ	กิจกรรม	บริษัท	ลูกค้า
1	เข้าร่วมประชุมกับลูกค้าเป็นประจำทุกเดือน ตามกำหนดของลูกค้าแต่ละราย		
2	กิจกรรม TCC HRD 2016	PCW	TOYOTA
3	TCC Machine Safety Activity	PCW	TOYOTA
4	TCC Risk Management Activity	PCW	TOYOTA
5	กิจกรรม TPS Activity	PCD	TOYOTA
6	กิจกรรม Bowling Tournament	PCH	ISUZU
7	สัมมนา "Leadership : Problem Solving & Decision Making" and "Impacts of Automotive	PCW	ISUZU
	Disruptive Technologies on Automotive Industry and Supply Chain"		
8	ISUZU Rally International	PCW	ISUZU





5. เปิดโอกาสให้ตัวแทนจำหน่ายของลูกค้าได้เข้ามาพบปะพนักงานและมอบสิทธิพิเศษให้กับพนักงาน จัดกิจกรรมแสดงรถยนต์ เพื่อส่งเสริมการขาย และกระตุ้นการซื้อกลุ่มรถยนต์ที่บริษัทฯ มีส่วนร่วมในการผลิต โดยกิจกรรมในปี 2560 มีดังนี้

ลำดับ	กิจกรรม	บริษัท
1	บริษัท โตโยต้า เป็นหนึ่ง จำกัด	TOYOTA
2	บริษัท โตโยต้าไทยเย็น จำกัด	TOYOTA
3	บริษัท อิชูซุ คิงส์ยนต์ จำกัด	ISUZU
4	บริษัท อิซูซุ ตั้งปัก จำกัด	ISUZU
5	บริษัท คำวาลุย ออโต้ (ไทยแลนด์) จำกัด	Mitsubishi
6	บริษัท รัตนหิรัญ ออโต้เซลส์ จำกัด (โชคชัย)	Chevrolet

6. ผลสำรวจความพึงพอใจของลูกค้า บริษัทมีการสำรวจความพึงพอใจของลูกค้าเป็นประจำทุกปี โดยประเมินผลการดำเนินงานของบริษัท ใน 2 หัวข้อหลัก ได้แก่ ด้านคุณภาพ และด้านการส่งมอบ โดยผลการสำรวจจะนำมาปรับปรุงและพัฒนากระบวนการต่างๆ ให้ตอบสนอง ความต้องการของลูกค้าอย่างมีประสิทธิภาพสูงที่สุด

ความพึงพอใจของลูกค้า	ปี 2560	ปี 2559	ปี 2558	ปี 2557
1. ด้านคุณภาพ (Quality)	88 %	87 %	89 %	89 %
2. ด้านการส่งมอบ (Delivery)	98 %	97 %	96 %	95 %
ความพึงพอใจโดยเฉลี่ย	93 %	92 %	92 %	92 %

ผลการสำรวจความพึงพอใจของลูกค้าประจำปี 2560 พบว่าลูกค้ามีความพึงพอใจด้านคุณภาพอยู่ระดับเพิ่มขึ้นจากปี 2559 ร้อยละ 1 ความพึงพอใจการส่งมอบเพิ่มขึ้นจากปี 2559 ร้อยละ 1 และความพึงพอใจเฉลี่ยโดยรวมของปี 2560 เพิ่มขึ้นจากปี 2559 ร้อยละ 1 บริษัทฯ ได้นำผลการประเมินความพึงพอใจของลูกค้าไปพัฒนาและปรับปรุงกระบวนการด้านคุณภาพและการส่งมอบ โดยกำหนดเป็น KPI ในปี 2561 ดังนี้

•	ส่งมอบสินค้าตรงตามระยะเวลาที่ลูกค้ากำหนด	เป้าหมาย 1	100 %
•	ผลประเมินความพึงพอใจของลูกค้า	เป้าหมาย 🤉	95 %
•	ข้อร้องเรียนชิ้นงานที่มีปัญหาด้านคุณภาพจากลูกค้า	เป้าหมาย () %



- 7. รางวัลแห่งความภาคภูมิใจ จากผลการประเมินของลูกค้า บริษัทฯ ได้รับความไว้วางใจจากลูกค้าจนได้รับรางวัลต่าง ๆ ดังนี้
 - The winner outstanding performance supplier in quality (Toyota) (PCW)
 - Runner up outstanding performance supplier in quality (Toyota) (PCD)
 - 2017 TCC Safety activity target and achieving audit (Level B) (PCW)
 - 2017 TCC Risk management activity (Fire & Flood assessment awareness) (PCW)
 - 2017 TPS Activity (Toyota) (PCW)
 - The best in delivery FY 2016 (KYB Steering (Thailand) Co.,Ltd.) (PCW)
 - The best in Quality FY 2016 (KYB Steering (Thailand) Co.,Ltd.) (PCW)

รางวัลอันทรงเกียรติเหล่านี้ถือเป็นความภาคภูมิใจอย่างยิ่งของบริษัทฯ ทั้งยังเป็นเครื่องแสดงถึงความทุ่มเทของบริษัทฯ ในการสร้างสิ่งแวดล้อมในการทำงานที่ดีที่สุดสำหรับพนักงาน ซึ่งได้รับผลตอบแทนเป็นการที่พนักงานร่วมมือร่วมใจกันในการ ส่งมอบบริการด้วยมาตรฐานสูงสุดจากพนักงานสู่ลูกค้าได้อย่างน่าภูมิใจ

8. การรักษาความลับของลูกค้า
บริษัทมีนโยบายในการรักษาข้อมูลความลับของบริษัทฯ ของลูกค้าหรือที่เกี่ยวข้องกับกิจการใดๆ ที่บริษัทไม่เปิดเผย
โดยเคร่งครัด ทั้งนี้เพื่อเป็นแนวทางในการจัดการข้อมูลความลับให้มีมาตรฐานในการดูแล และจัดการอย่างมีประสิทธิภาพ
และเพื่อสร้างความตระหนักในการดูแลข้อมูลความลับ และนำไปสู่การป้องกัน ข้อมูลความลับรั่วไหล



การบริหาร จัดการห่วมโซ่อุปทาน

นโยบายการปฏิบัติต่อคู่ค้า

บริษัทมีนโยบายให้พนักงานปฏิบัติต่อคู่ค้า และ/หรือ เจ้าหนึ้ ทุกฝ่ายอย่างเป็นธรรม ซื่อสัตย์ และไม่เอารัดเอาเปรียบคู่ค้า โดยคำนึงถึงผลประโยชน์สูงสุดของบริษัท พื้นฐานของการได้รับ ผลตอบแทนที่เป็นธรรมทั้งสองฝ่าย หลีกเลี่ยงสถานการณ์ที่ก่อให้เกิด ความขัดแย้งทางผลประโยชน์ การเจรจาแก้ปัญหาตั้งอยู่บนพื้นฐาน ของความสัมพันธ์ทางธุรกิจโดยมีแนวปฏิบัติดังนี้

- ไม่เรียก หรือรับ หรือจ่ายผลประโยชน์ใดๆ ที่ไม่ สุจริตในการค้ากับคู่ค้า และ/หรือ เจ้าหนี้
- กรณีที่มีข้อมูลว่ามีการเรียก หรือรับ หรือการจ่าย ผลประโยชน์ใดๆ ที่ไม่สุจริตเกิดขึ้น ต้องเปิดเผย รายละเอียด ต่อคู่ค้า และ/หรือ เจ้าหนี้ และร่วมกัน แก้ไขปัญหาโดยยุติธรรมและรวดเร็ว
- ปฏิบัติตามเงื่อนไขต่างๆ ที่ตกลงกันไว้อย่างเคร่งครัด กรณีที่ไม่สามารถปฏิบัติตามเงื่อนไขข้อใด ต้องรีบแจ้ง ให้เจ้าหนี้ทราบล่วงหน้า เพื่อร่วมกันพิจารณา หาแนวทางแก้ไขปัญหา

นโยบายหลักด้านการจัดซื้อ

บริษัทมีนโยบายให้การได้มาซึ่งสินค้าและบริการเป็นไปอย่างมี มาตรฐานและเป็นธรรม ยึดมั่นที่จะพัฒนาและรักษาความสัมพันธ์ ที่ยั่งยืนกับคู่ค้า โดยได้รับสินค้าและบริการที่มีคุณภาพ ราคาและ ระยะเวลาการส่งมอบที่เหมาะสมคู่ควรกับมูลค่าเงิน โดยมีข้อปฏิบัติดังนี้

- 1. บริษัทเปิดโอกาสในการทำทุกธุรกิจให้กับทุกคู่ค้า และการพิจารณาคัดเลือกคู่ค้า ตั้งอยู่บนพื้นฐาน ความเสมอภาคและเป็นธรรม
- 2. บริษัทจะใช้สินค้าและบริการที่มีลิขสิทธิ์ สิทธิบัตร และเครื่องหมายการค้าถูกต้อง และไม่สนับสนุน สินค้าหรือการกระทำที่เป็นการละเมิดทรัพย์สิน ทางปัญญา
- 3. จัดทำสัญญาทางธุรกิจที่เหมาะสมและเป็นมาตรฐาน
- 4. ปฏิบัติตามเงื่อนไขต่าง ๆ ที่ตกลงกันไว้กับคู่ค้า และ/ หรือ เจ้าหนื้อย่างเคร่งครัด
- 5. ไม่มีนโยบายให้กรรมการ ผู้บริหาร และ/หรือ พนักงาน รับผลประโยชน์ใดๆ เป็นส่วนตัวจากคู่ค้า
- 6. จัดให้มีการประเมินผู้ส่งมอบหลักเป็นประจำ ทุกเดือน และแจ้งผลการประเมิน พร้อมข้อเสนอแนะ เพื่อให้ผู้ส่งมอบได้ปรับปรุงคุณภาพสินค้าและ บริการอย่างต่อเนื่อง

7. เปิดโอกาสให้คู่ค้าสามารถแจ้งข้อร้องเรียนได้กรณีที่ พบว่าได้รับการปฏิบัติอย่างไม่เป็นธรรม

ในการดำเนินธุรกิจร่วมกันนั้น บริษัทมีนโยบายในการ คัดเลือกผู้ส่งมอบที่ปฏิบัติตรงตามเงื่อนไขดังต่อไปนี้ก่อน เป็นลำดับแรก

- 1. ผู้ส่งมอบที่ดำเนินธุรกิจถูกต้องตามกฎหมาย คำนึงถึง สิทธิมนุษยชน เป็นมิตรกับสิ่งแวดล้อม รวมทั้งปฏิบัติ ตามนโยบายต่อต้านการคอร์รัปชั่น
- 2. ผ่านเกณฑ์การประเมินคู่ค้า ทั้งด้านคุณภาพและ ระยะเวลาการส่งมอบ ตามที่บริษัทกำหนด
- 3. ให้ความร่วมมือกับบริษัทในการทำกิจกรรมลดต้นทุน สินค้า และการปรับปรุงคุณภาพและบริการ
- 4. มีความสามารถด้านเทคโนโลยีที่ก่อให้เกิดประโยชน์ ต่อผลิตภัณฑ์ของบริษัท
- 5. สามารถตอบสนองต่อปริมาณความต้องการสินค้า ที่อาจมีการเปลี่ยนแปลงของอุปสงค์และอุปทาน ได้อย่างยืดหย่น
- 6. จัดให้มีการประเมินคู่ค้า และแจ้งผลการประเมิน ให้ทราบเป็นประจำทุกเดือน พร้อมข้อเสนอแนะ ในการปรับปรุงและพัฒนาอย่างต่อเนื่อง
- จัดทำสัญญา/ข้อตกลงในการดำเนินธุรกิจร่วมกัน สำหรับผู้ส่งมอบหลัก

ทั้งนี้บริษัทมีการควบคุมสารต้องห้ามในวัตถุดิบจากคู่ค้า โดยการขอใบรับรองผลิตภัฑณ์จากคู่ค้า รวมทั้งสุ่มตรวจวัด ปริมาณสารต้องห้าม (Substance of Concerns : SOCs) 11 ชนิด ที่จัดเป็นสารอันตรายต่อสุขภาพและส่งผลกระทบ ต่อสิ่งแวดล้อมและสิ่งมีชีวิตในระบบนิเวศน์ ตามข้อกำหนด ของลูกค้า เช่น ตะกั่ว (Pb) แคดเมี่ยม (Cd) ปรอท (Hg) โครเมี่ยม (Cr6+) แร้ใยหิน (Asbestos) เป็นต้น

การพัฒนาคู่ค้า

ในปี 2560 บริษัทได้ดำเนินการตามนโยบายยกระดับพันธมิตร คู่ค้าให้มีความพร้อมทั้งในกระบวนการธุรกิจ ตลอดจนแบ่งปัน สร้างคุณค่าสู่สังคม ทั้งนี้เพื่อสร้างความยั่งยืนให้เกิดขึ้นระหว่างโซ่ธุรกิจ โดยดำเนินการ ตรวจติดตามคู่ค้าในประเด็นด้านคุณภาพและ การส่งมอบ ตลอดจนพัฒนาคู่ค้าด้านการรับรองให้เป็นไปตามมาตรฐาน ระบบคุณภาพ ทั้งนี้ได้ชี้แจงนโยบายด้านการทุจริต คอร์รัปชั่น ผ่านจดหมายเป็นประจำทุกปี

การดำเนินการ ด้านภาษี

นโยบายด้านภาษี

เพื่อให้มั่นใจว่าการดำเนินธุรกิจของ บริษัท พี.ซี.เอส. แมซีน กรุ๊ป โฮลดิ้ง จำกัด (มหาชน) และบริษัทย่อย เป็นไปตามแนวปฏิบัติ ที่เป็นมาตรฐานสากล ยึดมั่นในการดำเนินธุรกิจด้วยความโปร่งใสและเป็นธรรมตลอดจนยึดมั่นในความรับผิดชอบต่อสังคมและผู้มี ส่วนได้ส่วนเสียทุกกลุ่มตามหลักบรรษัทภิบาลที่ดีและจรรยาบรรณทางธุรกิจ บริษัทฯ จึงกำหนดนโยบายการปฏิบัติด้านภาษี ดังนี้

1. วางแผนและแนวทางปฏิบัติด้านภาษีอากร

- ให้บริหารจัดการด้านภาษีอากร โดยการเสียภาษีอากรให้ถูกต้องตามแนวทางที่กฎหมายกำหนด เพื่อรักษาชื่อเสียงและ ความสัมพันธ์ที่ดีขององค์กรต่อหน่วยงานภาษีของรัฐที่เกี่ยวข้อง ตลอดจนมีการปฏิบัติทางด้านภาษีที่สอดคล้องไปในทิศทาง เดียวกัน เพื่อให้กลุ่มบริษัทได้รับสิทธิประโยชน์ทางภาษีที่เหมาะสม และสร้างมูลค่าให้แก่ผู้ถือหุ้น
- ให้นำส่งภาษีอากร หรือขอคืนภาษีอย่างถูกต้อง ภายในกำหนดเวลา
- ให้มีการวางแผน ศึกษา วิเคราะห์ ผลกระทบทางภาษี สำหรับโครงการลงทุนต่างๆ ของกลุ่มบริษัทให้เหมาะสมก่อนเข้าลงทุน

2. การประสานงานด้านภาษีกับหน่วยงานราชการ

- จัดให้มีผู้รับผิดชอบด้านภาษีในการประสานงาน ติดต่อกับหน่วยงานภาษีของรัฐที่มีความรู้ ทักษะด้านภาษีอากร โดยให้ข้อมูล ทางภาษีที่ถูกต้องตรงตามข้อเท็จจริงในการดำเนินธุรกิจ
- จัดให้มีการให้ความรู้ คำปรึกษากับหน่วยงานต่างๆ และพนักงานภายในบริษัท เกี่ยวกับภาษีอากร เพื่อให้ปฏิบัติงานได้อย่าง ถูกต้องตามหลักกฎหมายภาษีอากร

3. ที่ปรึกษาภาษีอากร

• จัดให้มีที่ปรึกษาด้านภาษีอากรที่มีความเชี่ยวชาญ และให้คำปรึกษาเพื่อให้เกิดความโปร่งใส และปฏิบัติได้ถูกต้องตามแนวทาง ที่กฎหมายกำหนด

บริษัทได้ให้ความร่วมมือและมีส่วนร่วมด้านภาษีกับรัฐบาลและกรมสรรพากร และมีความมุ่งมั่นในการดำเนินธุรกิจด้วยความ ชื่อสัตย์สุจริต และมีการดำเนินการทางด้านภาษีอย่างถูกต้องครบถ้วน มีความโปร่งใส ตรวจสอบได้ และตรงตามเวลาที่กำหนด โดยในปี 2560 บริษัทมีรายได้รวม 3,984.4 ล้านบาท และได้จ่ายภาษี 5.93 ล้านบาท

นวัตกรรม ทางธุรกิจและสังคม

นวัตกรรมทางธุรกิจ

บริษัทได้จดสิทธิบัตรประเภทการออกแบบผลิตภัณฑ์ ซึ่งเป็นนวัตกรรมทางธุรกิจของบริษัท ดังนี้

- 1. ชิ้นส่วนช่วงล่างสำหรับรถยนต์ คือ หัวต่อแกนล้อหรือปีกนกแกนล้อ สำหรับรถยนต์ขับเคลื่อน 2 ล้อ แบบยกสูง ทำหน้าที่ รับแรงที่แกนล้อ และเป็นโครงสร้างรับน้ำหนักสำหรับข้อต่อต่างๆ ของระบบกันสะเทือนช่วงล่างรถยนต์
- 2. ขึ้นส่วนช่วงล่างสำหรับรถยนต์ คือ หัวต่อแกนล้อหรือปีกนกแกนล้อ สำหรับรถยนต์ขับเคลื่อน 2 ล้อ แบบธรรมดา ทำหน้าที่ รับแรงที่แกนล้อ และเป็นโครงสร้างรับน้ำหนักสำหรับข้อต่อต่างๆ ของระบบกันสะเทือนช่วงล่างรถยนต์
- 3. ฝาครอบเฟืองเกียร์สำหรับเครื่องรถยนต์ ทำหน้าที่เป็นเสื้อชุดเกียร์เครื่องยนต์ และชุดป็มน้ำมันหล่อลื่นเครื่องยนต์
- 4. ขึ้นส่วนช่วงล่างสำหรับรถยนต์ คือ หัวต่อแกนล้อหรือปีกนกแกนล้อ สำหรับรถยนต์ขับเคลื่อน 4 ล้อ แบบยกสูง ทำหน้าที่ รับแรงที่แกนล้อ และเป็นโครงสร้างรับน้ำหนักสำหรับข้อต่อต่างๆ ของระบบกันสะเทือนช่วงล่างรถยนต์
- 5. ป็มน้ำมันหล่อลื่น ทำหน้าที่เป็นปั้มน้ำมันหล่อลื่นเครื่องยนต์ เพื่อส่งไปหล่อลื่นชิ้นส่วนต่างๆ ในเครื่องยนต์

นวัตกรรมเพื่อสังคมและสิ่งแวดล้อม

โครงการผลิตไฟฟ้าจากพลังงานแสงอาทิตย์ชนิดติดตั้งบนหลังคา (Sola Rooftop)

บริษัทฯ มุ่งมั่นดำเนินธุรกิจโดยตระหนักถึงการรักษาสิ่งแวดล้อม การป้องกันมลพิษ และลดผลกระทบต่อสิ่งแวดล้อม บริษัทฯ จึงได้ริเริ่มโครงการติดตั้งระบบผลิตไฟฟ้าจากพลังงานแสงอาทิตย์ชนิดติดตั้งบนหลังคา (Solar Rooftop) ขนาด 5 MWdc. เพื่อใช้ภายใน บริษัท พี.ซี.เอส. พรีซิชั่น เวิร์ค จำกัด เมื่อปี 2559

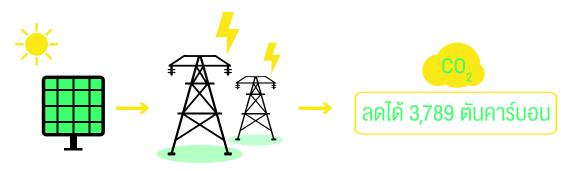




อัตราการผลิตไฟฟ้าในปี 2560

สำหรับการผลิตไฟฟ้าจากโครงการ หลังได้รับอนุญาตจากสำนักงานคณะกรรมการกำกับกิจการพลังงาน โครงการสามารถผลิตไฟฟ้า จากพลังงานแสงอาทิตย์ได้เฉลี่ยอยู่ที่ 500,000 กิโลวัตต์ชั่วโมงต่อเดือน และใน 1 ปี สามารถผลิตไฟฟ้าได้เท่ากับปริมาณการใช้ไฟฟ้า ทั้งหมด 7 หมู่บ้าน หรือ 1,400 ครัวเรือน ซึ่งเมือเปรียบเทียบกับปริมาณ CO2 ที่ลดลงได้จะเท่ากับ 3,500 ตัน หรือเทียบเท่ากับการ ใช้ต้นยูคาลิปตัสที่อายุ 10 ปีขึ้นไป จำนวน 200,000 ตัน ในการดูดชับก๊าซเรือนกระจกดังกล่าว

โดยในปี 2560 สามารถผลิตไฟฟ้าได้ 6,736,876 KWh. ช่วยลดปริมาณ CO2 ได้เท่ากับ 3,789 ตันคาร์บอน และลดค่าไฟฟ้าได้ รวม 28.57 ล้านบาท



แผนการดำเนินงานโครงการผลิตไฟฟ้าชนิดติดตั้งบนหลังคา

ปี 2559: เริ่มโครงการที่ PCW ขนาด 5 เมกะวัตต์ ลด CO₂ ได้ 2,065 ตัน ปี 2561 : เริ่มโครงการผลิตที่โครงหลังคาลานจอดรถ เอนกประสงค์ พื้นที่ 19 ไร่ รวม 3 เมกะวัตต์ (PCD 2 เมกะวัตต์ และ PCF 1 เมกะวัตต์)

ปี 2560 : ดำเนินการผลิตเต็มกำลัง ลด CO_2 ได้ 3,789 ตัน

การเยี่ยมชมโครงการแหล่งศึกษาเรียนรู้การผลิตไฟฟ้าจากพลังงานแสงอาทิตย์

บริษัทฯ เปิดโอกาสให้ผู้สนใจทั้งภาครัฐและเอกชนได้เข้าศึกษาเรียนรู้และเยี่ยมชมโครงการเพื่อนำข้อมูลรายละเอียดโครงการ ไปประยุกต์ใช้ต่อไป จำนวน 10 คณะ ได้แก่ สหกรณ์การเกษตรหนองบัวลำภู คณะดูงานจากประเทศกัมพูชา คณะดูงานจากประเทศ สาธารณรัฐประชาธิปไตยประชาชนลาว สหกรณ์การเกษตรศิริรวมทรัพย์จังหวัดปทุมธานี สหกรณ์การเกษตรโนนไทยจังหวัดนครราชสีมา โครงงานธรรมภิบาลสิ่งแวดล้อมจากจังหวัดขอนแก่น และนครราชสีมา คณะตัวแทนโครงการ Korat Young FTI รุ่นที่ 3 รวมจำนวน ทั้งสิ้น 152 คน





นวัตกรรมเพื่อการผลิต

บริษัทฯ ให้ความสำคัญและส่งเสริมให้เกิดการสร้างนวัตกรรมในองค์กร ทั้งในระดับกระบวนการซึ่งพัฒนาขึ้นโดยฝ่ายวิจัยและ พัฒนาเน้นการพัฒนานวัตกรรมด้านกระบวนการผลิต โดยการนำเอาความรู้ ทักษะประสบการณ์และความคิดสร้างสรรค์ เข้ามาปรับปรุง กระบวนการผลิต ให้เป็นระบบอัตโนมัติ โดยการใช้หุ่นยนต์ เข้ามาช่วยในกระบวนการผลิต ส่งผลให้กระบวนการผลิตมีประสิทธิภาพ มากยิ่งขึ้น





การมีส่วนร่วมสร้างนวัตกรรม

บริษัทฯ ยังส่งเสริมให้เกิดการพัฒนานวัตกรรมในระดับพื้นที่ปฏิบัติงาน ใช้เทคนิคการปรับปรุงหน้างาน KAIZEN โดยไม่จำกัด แนวคิดของพนักงาน พนักงานทุกคนสามารถทำ KAIZEN ในด้านคุณภาพ ด้านความปลอดภัย ด้านสิ่งแวดล้อม หรือด้านพลังงาน ได้อย่าง อิสระตามมุมมองของตนเอง แต่ต้องแสดงให้เห็นถึงประสิทธิผลของโครงการนั้น

ระบบจัดการ ด้านสิ่มแวดล้อม



รางวัลธรรมาภิบาลสิ่งแวดล้อมประจำปี 2560 จากกระทรวงอุตสาหกรรม

บริษัท พี.ซี.เอส. พรีซิชั่น เวิร์ค จำกัด ได้รับโล่เกียรติบัตรธรรมาภิบาลสิ่งแวดล้อม ประจำปี 2560 จากกระทรวงอุตสาหกรรม จากการดำเนินงานด้านการควบคุมมลภาวะ ทั้งทางน้ำ อากาศ เสียงและสิ่งปฏิกูลหรือวัสดุที่ไม่ใช้แล้ว ดำเนินการตรวจสอบด้านความ ปลอดภัย การบริหารจัดการทรัพยากรอย่างเหมาะสม เพื่อสร้างสภาพแวดล้อมที่ดีในการปฏิบัติงาน และการอยู่ร่วมกับสังคมหรือชุมชน ได้อย่างมีความสุขและยั่งยืน

บริษัทฯ เดินหน้าอย่างไม่หยุดยั้งในการพัฒนาผลิตภัณฑ์และบริการของบริษัทฯ ให้มีคุณภาพโดดเด่นเพื่อสร้างความพึงพอใจสูงสุด ให้กับลูกค้า นอกจากนี้เรายังให้ความสำคัญกับการนำระบบการจัดการที่มีประสิทธิภาพมาใช้ในการดำเนินธุรกิจตามหลัก PDCA (Plan/Do/Check/Action) โดยระบบดังกล่าวช่วยให้พนักงานทุกระดับของบริษัทฯ สามารถปฏิบัติงานต่างๆ ได้ตามข้อกำหนดด้านคุณภาพ เศรษฐกิจ สังคม และสิ่งแวดล้อม ตลอดจนตอบสนองความต้องการของผู้ถือหุ้นได้เป็นอย่างดี ปัจจุบัน บริษัทฯ ได้รับการรับรองมาตรฐาน ระดับประเทศและสากล เช่น ISO14001 : 2015 มาตรฐานการจัดการด้านสิ่งแวดล้อม และ IATF16949 : 2016 มาตรฐานด้านคุณภาพ ของกลุ่มผู้ผลิตชิ้นส่วนยานยนต์

อุตสาหกรรมสีเขียว

บริษัทฯ ได้เข้าร่วมโครงการ "อุตสาหกรรมสีเขียว" ของกระทรวงอุตสาหกรรม ซึ่งเป็นโครงการส่งเสริมการดำเนินการ ที่เป็นมิตร กับสิ่งแวดล้อม โดยการปรับเปลี่ยนกระบวนการผลิตและจัดการสิ่งแวดล้อมให้มีประสิทธิภาพขึ้น รวมถึงเสริมสร้างความรับผิดชอบ ต่อสังคมจากภายในและภายนอก บริษัทฯ ตั้งอยู่ในเขตอุตสาหกรรม พี.ซี.เอส.เอสเตท ผ่านการรับรองระดับ 3 (Green Industry Level 3) สำหรับสถานประกอบการที่มีขั้นตอนการจัดการสิ่งแวดล้อมอย่างเป็นระบบ ซึ่งครอบคลุมถึงการติดตาม ประเมิน และปรับปรุง การดำเนินงานด้วย บริษัทฯ ยินดีแบ่งปันประสบการณ์กิจการที่เป็นมิตรกับสิ่งแวดล้อมผ่านกิจกรรมประชาสัมพันธ์ Open House Activity ร่วมกับ หน่วยงานภาครัฐ โรงเรียน สื่อมวลชน ชุมชน และประชาชนทั่วไปในการส่งเสริมการประหยัดพลังงานในภาคอตุสาหกรรม



การใช้ทรัพยากรอย่างมีประสิทธิภาพ การจัดการพลังงาน

บริษัทฯ ให้ความสำคัญกับการอนุรักษ์พลังงานมาโดยตลอด และได้นำแนวคิดการประหยัดพลังงานมาผนวกเป็นองค์ประกอบหลัก ของโครงการรักษาสภาพภูมิอากาศเพื่อลดการปล่อยก๊าซคาร์บอนไดออกไซด์ ซึ่งเป็นก๊าซเรือนกระจกที่เป็นสาเหตุทำให้เกิดภาวะโลกร้อน ส่วนใหญ่มาจากการใช้ไฟฟ้า ดังนั้นในปี พ.ศ. 2560 เป็นต้นมา เราจึงได้จัดตั้งคณะกรรมการอนุรักษ์พลังงาน กำหนดแผนงาน เป้าหมาย ในการจัดการพลังงาน เพื่อลดปริมาณการใช้ไฟฟ้า

อัตราการลดการใช้ไฟฟ้า

โรงงานทุกแห่งของบริษัทฯ ได้สื่อสารเป้าหมายในการใช้พลังงานอย่างมีประสิทธิภาพให้พนักงานในทุกระดับได้ทราบ เพื่อให้บริษัท สามารถบรรลุเป้าหมายดังกล่าวได้ โดยบริษัทฯ ได้กำหนดขั้นตอนในการติดตาม ตรวจสอบ และพัฒนาโครงการต่างๆ ที่เกี่ยวข้องซึ่งรวมถึง การฝึกอบรมพนักงานของ ให้ตระหนักถึงความสำคัญของการประหยัดพลังงานและมีทักษะในการอนุรักษ์พลังงานมากขึ้น ตัวอย่าง โครงการด้านพลังงานที่ได้ดำเนินการไปแล้ว เช่น การปรับปรุงระบบไฟฟ้าแสงสว่างภายในโรงงาน รวมถึงโครงการผลิตไฟฟ้าจากพลังงาน แสงอาทิตย์ (Solar Rooftop) เพื่อผลิตไฟฟ้าสำหรับใช้ภายในโรงงาน ซึ่งจะเป็นโครงการที่บริษัทฯ มุ่งเดินหน้าต่อไป

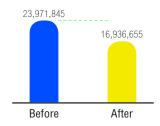
โครงการด้านการประหยัดพลังงาน

การประหยัดพลังงานเป็นแนวทางที่ดีที่สุดในการสร้างความมั่งคงด้านพลังงานและลดการปล่อยก๊าซเรือนกระจก บริษัทฯ จึงดำเนิน มาตรการด้านการประหยัดพลังงานและลดการปล่อยคาร์บอนไดออกไซด์อย่างต่อเนื่อง เช่น การปรับปรุงประสิทธิภาพของเครื่องจักร การลดการรั่วไหลของอากาศอัด การปรับปรุงประสิทธิภาพของเครื่องปรับอากาศ ระบบไฟฟ้าแสงสว่าง ติดตั้งเครื่องกลั่น ตัวทำละลาย ติดตั้งเครื่องปั่นแยกน้ำมันออกจากเศษชิป และด้านอื่นๆ





ปริมาณการซื้อไฟฟ้าจากการไฟฟ้าฯ (KWh)



ในระหว่างปี พ.ศ. 2559-2560 บริษัทฯ ได้ดำเนินโครงการด้านประหยัดพลังงาน สามารถประหยัดไฟฟ้าได้ประมาณ 7 ล้าน kWh ต่อปี

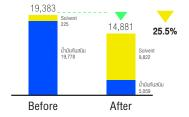
โครงการจัดการของเสีย

1. โครงการติดตั้งเครื่องกลั่น Solvent เพื่อลดปริมาณการใช้น้ำมันกันสนิม ใช้งานที่บริษัท พี.ซี.เอส. พรีซิชั่น เวิร์ค จำกัด

เนื่องด้วยการผลิตชิ้นงานรถยนต์ที่ต้องได้มาตรฐานด้านคุณภาพ ทั้งกระบวนการผลิตและชิ้นงาน บริษัทฯ จึงต้องนำน้ำยาล้าง เพื่อทำความสะอาดชิ้นงานและน้ำมันกันสนิมเพื่อป้องกันการเกิดสนิมขึ้นกับชิ้นงาน โดยใช้ทั้งระหว่าง Process และ Process สุดท้าย ก่อนบรรจุเพื่อส่งมอบ ส่งผลให้มีการใช้ในปริมาณมาก

จากปัญหาดังกล่าวบริษัทฯ ได้ศึกษาเพื่อนำ Solvent ที่มีคุณสมบัติในการล้างทำความสะอาดชิ้นงานระหว่าง Process แทนการ ใช้น้ำมันกันสนิม เพื่อลดปริมาณการใช้น้ำมันกันสนิมที่มีต้นทุนสูง โดยเลือกคุณสมบัติของ Solvent ที่นำเข้ามาใช้ชนิดที่สามารถกลั่น เพื่อนำกลับมาใช้ซ้ำได้อีก จึงได้มีการนำเครื่องกลั่น Solvent มาใช้งาน ส่งผลให้ปริมาณการใช้น้ำมันกันสนิม และ Solvent ลดปริมาณลงมาก ทั้งนี้ การนำเครื่องกลั่นเข้ามาใช้งานได้ผ่านการเห็นชอบและอนุมัติโดยกรมโรงงานอุตสาหกรรม

ปริมาณการใช้น้ำมันกันสนิม + Solvent (ลิตร/เดือน)



2. โครงการติดตั้งเครื่องปั่นแยกน้ำมันออกจากเศษชิป ใช้งานที่บริษัท พี.ซี.เอส. พรีซิชั่น เวิร์ค จำกัด

เพื่อลดปริมาณน้ำมันที่สูญเสียไปกับเศษชิป ซึ่งน้ำมันดังกล่าวสามารถนำกลับมาใช้ใหม่ได้ จึงติดตั้งเครื่องปั่นแยกน้ำมัน โดยสามารถ ลดปริมาณการเบิกใช้น้ำมันได้ ร้อยละ 39.6

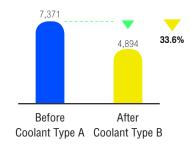
ปริมาณการเบิกใช้น้ำมันเครื่องที่เริ่มใช้งานเครื่องปั่น (ลิตร/เดือน)



3. โครงการเปลี่ยนชนิดน้ำมันหล่อเย็น (Coolant) ใช้งานที่บริษัท พี.ซี.เอส. พรีซิชั่น เวิร์ค จำกัด

บริษัทฯ ได้ทำการปรับเปลี่ยนชนิดน้ำมันหล่อเย็นให้เหมาะสมกับการใช้งาน ทำให้น้ำมันมีประสิทธิภาพ ยืดอายุการใช้งานได้นานขึ้น ทำให้ลดปริมาณการเบิกใช้น้ำมันได้ ร้อยละ 33.6

ปริมาณการใช้น้ำมันหล่อเย็น (ลิตร/เดือน)



การจัดการทรัพยากรน้ำ

น้ำเป็นหนึ่งในทรัพยากรสำคัญของโลก การใช้น้ำอย่างรู้ค่าจึงเป็นขั้นตอนสำคัญที่เราต้องใส่ใจ การใช้น้ำส่วนใหญ่ของบริษัทฯ เป็นการใช้ภายในสถานประกอบการ โดยสถานประกอบการของเราใช้น้ำประปาเป็นหลัก ซึ่งผลิตโดยเขตอุตสาหกรรม พี.ซี.เอส. เอสเตท โดยไม่ได้ใช้น้ำประปาร่วมกับชุมชน

บริษัทฯ ได้ดำเนินมาตรการประหยัดน้ำหลายโครงการ เช่น โครงการรณรงค์ลดการใช้น้ำประปา การใช้ก็อกและสุขภัณฑ์ประหยัด น้ำ โครงการหมุนเวียนน้ำ RO เพื่อใช้ช้ำ เป็นต้น โดยในปี 2560 สามารถนำน้ำกลับไปใช้ช้ำได้ 4,320 M³ คิดเป็น 4.37 % (98,944 M³)

1.Resource: Water & Water supply Management



ระบบผลิตน้ำประปาเขตอุตสาหกรรมฯ

โรงงานรับน้ำประปาที่ผลิตจากเขตอุตสาหกรรม พี.ซี.เอล เอลเตท โดยสามารถผลิตน้ำประปาได้ทั้งหมด 2,400 ลบ.ม./วัน ปัจจุบันมีอัตราการจ่ายน้ำประปาทั้งหมด 1,000 ลบ.ม./วัน





บ่อเก็บน้ำดิบของเขตอุตสาหกรรมฯ

การบริหารจัดการเพื่อป้องกันหรือลดมลพิษและของเสียที่เกิดจากกระบวนการผลิต สรุปเปรียบเทียบผลคุณภาพอากาศ ก่อน -หลัง ติดตั้งระบบบำบัดมลพิษอากาศ และประสิทธิภาพ (ระบบรวบรวมและบำบัดมลพิษอากาศ)

			ระบบรวบรวมมลพิษอากาศ			ระบบบำบัดมลพิษอากาศ		
พื้นที่ /	ชนิดมลพิษอากาศที่ตรวจวัด	หน่วย	หน้า	เตา		ปล่องระบาย	. 9 9	ค่า
ตำแหน่ง		71 to 60	ก่อนติด ตั้ง	หลังติด ตั้ง	ประสิทธิภาพ ระบบ	ออกจาก ปล่อง	ประสิทธิภาพ ระบบ	มาตรฐาน
หน้าเตาชุบ, แนวท่อ,	- Total Suspended Particulate (TSP)	mg/ m3	156.66	5.82	96.28%	3.66	97.66%	320
ระบบบำบัด	- Sulfur dioxide (SO2)	ppm	7	0.61	99.85%	1.71	75.71%	60
และปล่องระบาย อากาศ	- Nitrogen dioxide (Nox as NO2)	ppm	20.1	0.69	96.57%	0.60	97.01%	200
	- Carbon monoxide (CO)	ppm	3471	19.60	99.43%	5.21	99.84%	690
	- อุณภูมิภายในปล่อง	0C	34.5	-	-	39.00	-	-
	- ความเร็วของอากาศ ภายในปล่อง	m/ sec	1	-	-	4.51	-	-
	- ความชื้นสัมพัทธ์	%	0.09	-	-	1.71	-	-

การควบคุมมลพิษทางอากาศ

เนื่องจากบริษัทฯ ประกอบกิจการอยู่ในกลุ่มอุตสาหกรรมชิ้นส่วนยานยนต์ ซึ่งมีกระบวนการด้านการผลิตที่อาจก่อให้เกิด สารอินทรีย์ระเหยง่ายในบรรยากาศ ด้วยเหตุนี้บริษัทฯ จึงให้ความสำคัญในการดำเนินการตรวจวัดคุณภาพอากาศตามแหล่งกำเนิดต่างๆ อย่างสม่ำเสมอว่า การป้องกัน การควบคุม และการดำเนินการที่เกี่ยวข้อง มีประสิทธิภาพเพียงพอที่จะไม่ก่อให้เกิดผลกระทบ ต่อสิ่งแวดล้อม รวมทั้งหลีกเลี่ยงการเกิดผลกระทบต่อสุขภาพ อารมณ์ และจิตใจของบุคลากรของบริษัท และคนในชุมชนใกล้เคียง

บริษัทฯ ดำเนินการตรวจวัดคุณภาพอากาศตามมาตรฐานประกาศกระทรวงอุตสาหกรรมเรื่องการกำหนดค่าปริมาณของ สารเจือปนในอากาศที่ระบายออกจากโรงงาน พ.ศ.2549 รวมทั้งดำเนินการตรวจวัดคุณภาพอากาศในพื้นที่ทำงานตามมาตรฐาน ของประกาศกรมสวัสดิการและคุ้มครองแรงงาน เรื่อง ชีดจำกัดความเข้มข้นของสารเคมีอันตราย พ.ศ. 2560 เป็นประจำทุกปี ทั้งนี้เพื่อให้การตรวจติดตามและรับรองดังกล่าวเป็นไปด้วยความเที่ยงตรง โปร่งใส และเป็นไปตามมาตรฐานที่เกี่ยวข้อง บริษัทจึงดำเนินการ โดยได้รับการตรวจสอบและรับรองหน่วยงานภายนอกโดยใช้การดำเนินการด้วยวิธีวิทยาศาสตร์ตามความเหมาะสมของแหล่งกำเนิด อีกทั้งได้จัดให้มีบุคลากรด้านสิ่งแวดล้อมประจำโรงงานตามประกาศกระทรวงอุตสาหกรรม





โครงการติดตั้งระบบบำบัดอากาศ Wet Scrubber ติดตั้งที่บริษัท พี.ซี.เอส.พรีซิชั่น เวิร์ค จำกัด

การจัดการสารที่อาจเป็นอันตรายต่อสุขภาพและสิ่งแวดล้อม (Environment-Related Substances หรือ ERS) ในผลิตภัณฑ์

บริษัทฯ ได้นำระบบการตรวจสอบสารต้องห้าม SOC (Substance of Concern) และมีการจัดทำระบบห่วงโซ่อุปทานที่เป็นมิตร กับสิ่งแวดล้อม (Green Supply Chain) ภายใต้หลักการดังต่อไปนี้

- ซัพพลายเออร์ต้องปฏิบัติตามข้อกำหนดอย่างเคร่งครัดและต้องจัดทำระบบควบคุมความเสี่ยงของตนเองด้วย
- ซัพพลายเออร์ต้องจัดทำระบบเพื่อรักษาสิ่งแวดล้อม ดูแลสุขภาพและความปลอดภัยของบุคลากร และควบคุมการใช้ สารต้องห้าม SOC

การควบคุมสารอันตราย

บริษัทฯ ปฏิบัติตามกระบวนการและมาตรฐานและกระบวนการควบคุมและจัดการสารที่อาจเป็นอันตรายต่อสุขภาพและสิ่งแวดล้อม และสารเคมือย่างเคร่งครัด

กระบวนการจัดการสารที่อาจเป็นอันตรายต่อสุขภาพและสิ่งแวดล้อมได้กำหนดมาตรการหลายด้านที่ต้องดำเนินการเพื่อควบคุมสารที่อาจ เป็นอันตรายต่างๆ ในหลายขั้นตอนตั้งแต่การออกแบบผลิตภัณฑ์ การคัดเลือกซัพพลายเออร์ การตรวจสอบซัพพลายเออร์ การตรวจสอบ ชิ้นส่วน การตรวจสอบระหว่างกระบวนการผลิต การควบคุมการผลิต ไปจนถึงการจัดส่ง นอกจากนี้กระบวนการจัดการสารที่อาจ เป็นอันตรายต่อสุขภาพและสิ่งแวดล้อมยังได้กำหนดให้มีการจัดตั้งหน่วยงานที่ทำหน้าที่ติดตาม และควบคุมการใช้สารที่อาจเป็นอันตราย ต่อสุขภาพและสิ่งแวดล้อมเพื่อให้ทุกฝ่ายที่เกี่ยวข้อง เช่น วิจัยและพัฒนา การจัดซื้อ การควบคุม คุณภาพการผลิต และอื่นๆ สามารถ ปฏิบัติตามกระบวนการจัดการสารที่อาจเป็นอันตรายต่อสุขภาพและสิ่งแวดล้อมได้อย่างมีประสิทธิภาพ


การดำเนินการโดยใช้ทรัพยากรอย่างรู้ค่า

บริษัทฯ มีนโยบายให้การสนับสนุนโครงการอนุรักษ์สิ่งแวดล้อมและพลังงาน และมุ่งมั่นที่จะปฏิบัติตามข้อกฎหมายด้าน สิ่งแวดล้อมรวมถึงข้อกำหนดของลูกค้าอย่างเคร่งครัดและต่อเนื่อง เรารับฟังและตอบสนองความคิดเห็นจากทุกฝ่ายเพื่อนำมาพัฒนา การผลิต ผลิตภัณฑ์ และบริการที่เป็นมิตรต่อสิ่งแวดล้อมยิ่งขึ้น นอกจากนี้บริษัทฯ ยังจัดทำโครงการโรงกลั่นตัวทำลายที่ใช้แล้ว เพื่อนำกลับ มาใช้ประโยชน์อีก โครงการ Zero Leak เพื่อการใช้พลังงานและทรัพยากรอย่างมีประสิทธิภาพ รวมทั้งลดของเสียและมลภาวะ รวมทั้ง จัดอบรมให้ความรู้ด้านสิ่งแวดล้อมให้กับพนักงานทุกคน เผยแพร่ข้อมูลและความรู้ด้านสิ่งแวดล้อมสู่สาธารณะชนอยู่เสมอ

ทั้งนี้บริษัทฯ ได้เผยแพร่นโยบายและรายงานด้านสิ่งแวดล้อมของบริษัทไว้บนเว็บไซต์ของบริษัทฯ รวมทั้งเปิดเผยข้อมูล ที่เกี่ยวข้อง ไว้ในรายงานฉบับนี้

การบรรเทาภาวะโลกร้อน

บริษัทฯ มุ่งมั่นดำเนินธุรกิจโดยตระหนักถึงการรักษาสิ่งแวดล้อม การป้องกันมลพิษ และลดผลกระทบต่อสิ่งแวดล้อม บริษัทฯ จึงได้ริเริ่มโครงการติดตั้งระบบผลิตไฟฟ้าจากพลังงานแสงอาทิตย์ชนิดติดตั้งบนหลังคา (Solar Rooftop) ขนาด 5 MWdc. เพื่อใช้ ภายใน บริษัท พี.ซี.เอส. พรีซิชั่น เวิร์ค จำกัด โดยในปี 2560 สามารถผลิตไฟฟ้าได้ 6,736,876 KWh. ช่วยลดปริมาณ CO2 ได้เท่ากับ 3,789 ตันคาร์บอน และลดค่าไฟฟ้าได้รวม 28.57 ล้านบาท รวมทั้งเปิดโอกาสให้ผู้สนใจทั้งภาครัฐและเอกชนได้เข้าศึกษาเรียนรู้ และเยี่ยมชมโครงการ จำนวน 10 คณะ รวม 152 คน



การเปลี่ยนแปลม สภาพภูมิอากาศ

คาร์บอนฟุตพริ้นขององค์กร

บริษัทฯ มุ่งมั่นพัฒนาให้มีการลดปริมาณการปล่อยก๊าซเรือนกระจก โดยการเพิ่มประสิทธิภาพการใช้พลังงานและแหล่งพลังงาน ทดแทนต่างๆ เช่น บริษัทฯ ได้ดำเนินการโครงการพลังงานจากแสงอาทิตย์ การรีไซเคิลน้ำมันที่ใช้แล้วจากกระบวนการผลิต เพื่อนำกลับ มาใช้ซ้ำ การควบคุมวัตถุดิบเพื่อลดการใช้ทรัพยากร เป็นต้น ซึ่งกิจกรรมต่างๆ เหล่านี้ช่วยให้เราประหยัดพลังงาน ประหยัดทรัพยากร และลดการปล่อยก๊าซเรือนกระจก โดยในปี 2560 สามารถลดปริมาณการปล่อยก๊าซคาร์บอนไดออกไซด์ ลงได้ 3.798.39 ตันคาร์บอน

CO2 Reduction Activity : สรุปกิจกรรมการลดก๊าซคาร์บอนไดออกไซด์

A catin day.	l leit	2559			2560		
Activity Unit		Before	After	Reduce	Before	After	Reduce
Solar PV Rooftop	Ton- CO2/year	11,667.70	9,602.7	2,065	12,213.58	8,424.76	3,788.82
Improve walkway lighting	Ton- CO2/year	6.33	6.18	0.28	-	-	-
Anti-Rust oil-Reused	Ton- CO2/year	230.22	112.56	3.48	-	-	-
Cutting Process	Ton- CO2/year	5,827.00	5,812.54	14.82	3,762.50	3,752.93	9.57
Total	Ton- CO2/year	17,731.25	15,533.98	2,083.58	15,976.08	12,177.69	3,798.39

รายงานการปล่อยก๊าซเรือนกระจกย้อนหลัง 2 ปี

	Parameter	Unit	2559	2560
Energy	Electricity	Ton-CO2/year	11,667.70	12,213.58
consumption	Water supply	Ton-CO2/year	2.48	2.61
	Wastewater	Ton-CO2/year	28.60	99.90
	Anti Rust oil	Ton-CO2/year	0.20	0.16
	Coolant	Ton-CO2/year	1.27	2.50
	Total CO2	Ton-CO2/year	11,700.25	12,316.75

ความหลากหลาย ทางชีวภาพ

การปลูกป่า

บริษัทฯ เข้าร่วมกิจกรรมกับชุมชนและหน่วยงานราชการโครงการรักน้ำ รักป่า รักษาแผ่นดิน เพื่อเทิดพระเกียรติพระบาทสมเด็จ พระปรมินทรมหาภูมิพลอดุลยเดช รัชกาลที่ 9 สมเด็จพระนางเจ้าสิริกิติ์พระบรมราชินีนาถ ในรัชกาลที่ 9 และเฉลิมพระเกียรติสมเด็จ พระเจ้าอยู่หัวมหาวชิราลงกรณ บดินทรเทพยวรางกูร ในการอนุรักษ์ทรัพยากรน้ำและป่า เมื่อวันที่ 24 สิงหาคม 2560





โครงการรับฟังความคิดเห็น EIA

บริษัท พี.ซี.เอส. ได คาสติ้ง จำกัด ได้เปิดรับฟังความคิดเห็นต่อร่างรายงานมาตรการการป้องกันและแก้ไขผลกระทบสิ่งแวดล้อม และมาตรการติดตามตรวจสอบผลกระทบต่อสิ่งแวดล้อม ชุมชมโดยรอบบริษัทฯ ในรัศมี 5กิโลเมตร เพื่อประกอบการจัดทำรายงานการ วิเคราะห์ผลกระทบต่อสิ่งแวดล้อม (EIA) ในโครงการขยายกำลังการผลิต เมื่อวันที่ 29 กันยายน 2560 ณ อาคารอเนกประสงค์ เทศบาล ตำบลเมืองใหม่โคกกรวด อำเภอเมือง จังหวัดนครราชสีมา

หลักการสำคัญของเรา คือ การมีส่วนร่วมของประชาชน การสร้างโอกาสให้ประชาชนหรือผู้มีส่วนได้ส่วนเสียได้แสดงทัศนะ แลก เปลี่ยนข้อมูลและความคิดเห็น ซึ่งนำไปสู่การแสวงหาทางเลือกและการตัดสินใจต่างๆ ที่เกี่ยวข้องกับกระบวนการพัฒนา การแบ่งสรร ผลประโยชน์ และการตัดสินใจเพื่อกำหนดเป้าหมาย กำหนดนโยบาย การวางแผนและดำเนินโครงการพัฒนาทางเศรษฐกิจและสังคมที่ เกี่ยวข้องกับตน









บริษัทฯ ได้ประชาสัมพันธ์โครงการ นำเสนอผลการศึกษา การประเมินผลกระทบด้านสิ่งแวดล้อม นำเสนอร่างมาตรการติดตาม ตรวจสอบผลกระทบด้านสิ่งแวดล้อม รับฟังความคิดเห็น ข้อเสนอแนะ ข้อห่วงกังวลของประชาชน หน่วยงานราชการ และทุกภาคส่วน จากผลการดำเนินโครงการการมีส่วนร่วมที่ผ่านมา บริษัทฯ ได้จัดทำแผนการป้องกันและลดผลกระทบด้านสิ่งแวดล้อม ทั้งทางน้ำ ทาง อากาศ ทางเสียง สิ่งปฏิกูลหรือวัสดุที่ไม่ใช้แล้ว การจัดการด้านอาชีวอนามัยและสภาพแวดล้อมในการทำงาน รวมทั้งสภาพแวดล้อมใน ชุมชนโดยรอบ ตามมาตรฐานที่กำหนดอย่างเคร่งครัด

การจัดการ ด้านสังคม

การปฏิบัติด้านแรงงานและสิทธิมนุษยชน การเคารพหลักสิทธิมนุษยชนในการจ้างงาน

บริษัทได้ให้ความสำคัญในการเคารพหลักสิทธิมนุษยชน มีการปฏิบัติต่อพนักงานอย่างเป็นธรรม ยึดมั่นในกฎหมายและ หลักจริยธรรมในการดำเนินธุรกิจที่ดี โดยปราศจากการเลือกปฏิบัติต่อการจ้างงาน ซึ่งได้กำหนดไว้ในคู่มือจรรยาบรรณบริษัท โดยมีนโยบาย ว่าด้วยการไม่เลือกปฏิบัติและความเสมอภาคทางโอกาส ไม่จำกัดเชื้อชาติ สีผิว อายุ เพศ ศาสนา สัญชาติ ภูมิหลังของบุคคล ความคิดเห็น ทางการเมือง หรือความทุพพลภาพ มาเป็นปัจจัยในการพิจารณาและติดสินการจ้างงาน ไม่ใช้แรงงานเด็ก และไม่ล่วงละเมิดสิทธิเสรีภาพ ส่วนบุคคล มีการเก็บรักษาข้อมูลส่วนบุคคลของพนักงาน โดยถือเป็นความลับ รวมถึงการจัดสภาพแวดล้อมในการทำงานให้มีความปลอดภัย

ทั้งนี้บริษัทได้ประกาศเจตนารมณ์ และ ได้รับประกาศเกียรติคุณเพื่อแสดงว่าได้มุ่งมั่นในการนำหลักการแนวปฏิบัติการใช้แรงงาน ที่ดี (Good Labor Practices: GLP) มาใช้ในการบริหารจัดการด้านแรงาน จากกรมสวัสดิการคุ้มครองแรงงาน กระทรวงแรงงาน เมื่อวันที่ 12 กันยายน 2560

การจ้างงานคนพิการ

เพื่อให้คนพิการได้มีโอกาสใช้ความสามารถมีรายได้ และพึ่งพาตนเองได้ และลดภาระของครอบครัว บริษัทจึงมีการจ้างงาน คนพิการตามพระราชบัญญัติส่งเสริมและพัฒนาคุณภาพชีวิตคนพิการ ปัจจุบันบริษัทฯ มีพนักงานประจำที่ขึ้นทะเบียนเป็นผู้พิการ โดยจ้างตามมาตรา 33 จำนวน 23 คน ตามที่กฎหมายกำหนด อัตราส่วน 1 : 100 คน





เสรีภาพในการแสดงความคิดเห็นเพื่อพัฒนาคุณภาพชีวิตการทำงาน

บริษัทได้จัดช่องทางให้พนักงานได้แสดงความคิดเห็น รวมทั้งจัดให้มีคณะกรรมการสวัสดิการประจำแต่ละโรงงานเพื่อรับฟังและ รวบรวมข้อเสนอแนะ เพื่อนำเสนอไปยังผู้บริหารและหน่วยงานที่เกี่ยวข้องนำไปปรับปรุงและพัฒนาคุณภาพชีวิต ทั้งในประเด็นด้านแรงงาน และด้านสิทธิมนุษยชน โดยผ่านช่องทางต่างๆ เช่น การสำรวจความสุข และความคิดเห็น ผ่านแบบสอบถาม และพนักงานสามารถแสดง ความคิดเห็นโดยผ่านกล่องร้องทุกข์ที่มีไว้ในแต่ละโรงงาน เป็นต้น

องค์ประกอบพนักงาน

จากข้อมูลเมื่อสิ้นปี 2560 บริษัทฯ และบริษัทย่อย มีพนักงานรวมทั้งสิ้น 2,330 คน โดยสามารถแบ่งพนักงานเป็นประเภทดังนี้

รายวัน	ร้อยละ 67 %	ชาย	ร้อยละ 68 %	Production	ร้อยละ 68 %
รายเดือน	ร้อยละ 33 %	หญิง	ร้อยละ 32 %	Support	ร้อยละ 22 %
				Admin	ร้อย <u>ละ 10 %</u>

การบริหารผลตอบแทนและสวัสดิการ

ค่าตอบแทนของพนักงาน

ณ วันที่ 31 ธันวาคม 2560 บริษัทและบริษัทย่อยมีพนักงานทั้งหมด 2,330 คน โดยในปี 2560 บริษัทได้จ่ายผลตอบแทน ให้แก่พนักงานจำนวนทั้งสิ้น 613.2 ล้านบาท ซึ่งผลตอบแทนได้แก่ เงินเดือน ค่าล่วงเวลา เงินช่วยเหลือค่า ครองชีพ ค่ารถ ค่าอาหาร โบนัส เงินประกันสังคม และเงินสมทบกองทุนสำรองเลี้ยงชีพ เป็นต้น

ปี 2560	PCSGH	PCW	PCD	PCF
พนักงานปฏิบัติการ (คน)	110	1,206	604	146
พนักงานบริหาร (คน)	45	147	51	21
รวม (คน)	155	1,353	655	167
ค่าตอบแทนพนักงานทั้งหมด (ล้านบาท)	42.2	360.6	163.2	47.1

กองทุนสำรองเลี้ยงชีพ

บริษัทฯ ได้จดทะเบียนจัดตั้งกองทุนสำรองเลี้ยงชีพ เมื่อวันที่ 1 กันยายน 2556 ตามพระราชบัญญัติกองทุนสำรองเลี้ยงชีพ พ.ศ. 2530 ภายใต้การจัดการของบริษัทหลักทรัพย์จัดการกองทุนไทยพาณิชย์จำกัด เพื่อเป็นการเก็บออมและสร้างหลักประกันให้แก่พนักงาน รวมทั้งพนักงานจะได้รับสิทธิประโยชน์ทางภาษี โดยเงินสะสมส่วนนี้จะขึ้นอยู่กับความสมัครใจและอายุงานของพนักงาน โดยบริษัทจะจ่าย เงินสมทบอัตราร้อยละ 3 ของเงินเดือนของพนักงาน เข้ากองทุนสำรองเลี้ยงชีพ และพนักงานจ่ายเงินสะสมเข้ากองทุนในอัตราร้อยละ 3 โดยในปี 2560 มีพนักงานเข้าเป็นสมาชิกกองทุนสำรองเลี้ยงชีพจำนวน 1,391 คน คิดเป็นอัตราร้อยละ 74.66

สวัสดิการและสิทธิประโยชน์ของพนักงาน

บริษัทฯ จัดสวัสดิการและสิทธิประโยชน์ให้แก่พนักงานและครอบครัว โดยพนักงานระดับเท่ากัน จะได้รับสวัสดิการเท่าเทียมกัน โดยไม่แบ่งแยกเพศ เชื้อชาติ อายุ ศาสนา โดยสวัสดิการและผลประโยชน์ที่ได้รับได้แก่

- เบี้ยขยันสำหรับพนักงานที่มาปฏิบัติงานสม่ำเสมอ
- เงินช่วยเหลือค่าเดินทาง
- เงินช่วยเหลือค่าอาหาร
- รางวัลพนักงานที่รักษาเวลาดีเด่น
- สวัสดิการประกันอุบัติเหตุหมู่
- กองทุนสำรองเลี้ยงชีพ
- กองทุนประกันสังคม
- เงินช่วยเหลือการสมรส, บวช
- เงินช่วยเหลือค่านมบุตร
- เงินช่วยเหลือกรณีพนักงานเสียชีวิต

- เงินช่วยเหลือกรณีญาติพนักงานเสียชีวิต
- เงินช่วยเหลือกรณีพนักงานประสบอันตรายเนื่องจาก การทำงาน
- เงินช่วยเหลือพนักงานประสบอุบัติเหตุนอกงาน
- ค่าความสามารถในการใช้ภาษาต่างประเทศ
- เงินช่วยเหลือการศึกษาบุตรพนักงาน
- สวัสดิการครูฝึกในสถานประกอบการสำหรับหลักสูตร
 ทวิภาคี
- ค่าเบี้ยเลี้ยงและค่าที่พักกรณีเดินทางต่างจังหวัด
- การใช้โทรศัพท์เคลื่อนที่ในกิจการของบริษัท

การพัฒนาศักยภาพ แก่พนักงาน

บริษัทฯ มุ่งมันในการพัฒนาทักษะ ความรู้ความสามารถของพนักงานเพื่อสร้าง คนเก่ง และคนดี เพื่อให้เกิดความยั่งยืนในองค์กร โดยใช้กลยทธ์ที่สำคัญคือการพัฒนาคนอย่างรอบด้าน ในปี 2560 มีผลการดำเนินงานดังนี้

ศูนย์ฝึกทักษะและพัฒนาความสามารถพนักงาน (P.C.S. Training Center)

บริษัทฯ ได้ก่อตั้งศูนย์ฝึกทักษะและพัฒนาความสามารถพนักงาน เมื่อวันที่ 27 มิถุนายน 2557 โดยมีวัตถุประสงค์เพื่อ

- 1. กำหนดหลักสูตรการทำงาน เพื่อให้พนักงานมีความรู้ ความเข้าใจเกี่ยวกับงานที่ต้องปฏิบัติ รวมถึงเรื่องความปลอดภัย ในการปฏิบัติงาน
- 2. จำลองฐานฝึกจากกระบวนการทำงานจริง เพื่อให้พนักงานได้ฝึกปฏิบัติก่อนเข้าปฏิบัติงาน
- 3. จัดทำคู่มือหรือตำราสำหรับสอนงาน เพื่อให้พนักงานได้ศึกษาหาความรู้เพิ่มขึ้น
- 4. จัดอาจารย์ผู้สอนที่มีความรู้ ทักษะในการปฏิบัติงาน สามารถสอนงานได้เข้าใจตามมาตรฐานที่กำหนด
- 5. จัดห้องสำหรับอบรมความรู้ และจัดพื้นที่สำหรับฐานฝึกทักษะ ของบริษัทย่อย ตามกระบวนการทำงานจริง

สำหรับศูนย์ฝึกทักษะและพัฒนาความสามารถพนักงาน ประกอบด้วย

- 1. ฐานสายการผลิต (Line)
 - บริษัท PCW
 - ฐาน Tooling
 - ฐาน Turning
 - ฐาน Machining Center
 - ฐาน Assembly
 - ฐาน Appearance

บริษัท PCD

- ฐาน Finishing M/C
- ฐาน Finishing D/C
- ฐาน Assembly M/C
- ฐาน Assembly D/C
- ฐาน Appearance

บริษัท PCF

- ฐาน คัดแยกเหล็ก R/M
- ฐาน คัดแยกสีอุณหภูมิ
- ฐาน วางงานใส่ Mold
- ฐาน การใช้ปืนฉีดกราไฟท์
- ฐาน Trimming
- ฐาน คัดแยกงานดี-งานเสีย
- ฐาน วัดชิ้นงาน

- 2. ฐานซ่อมบำรุง (Maintenance)
 - ฐาน Electric Equipment & Control System
 - ฐาน Pneumatic & Control System
 - ฐาน Inverter & Control System
 - ฐาน Start Motor
 - ฐาน PLC Test Training
- 3. ฐานความปลอดภัย (Safety)

PPE Station

5 Sense Station

- ฐาน การสังเกตและการมองเห็น
- ฐาน การดมกลิ่น
- ฐาน การฟังเสียงและการสั่นสะเทือน
- ฐาน การสัมผัสความร้อน

Stop 6 Station

- ฐาน อันตรายจากเครื่องจักร
- จาน อันตรายจากของหนักตกใส่
- ฐาน อันตรายจากยานพาหนะ
- ฐาน อันตรายจากการตกจากที่สูง
- ฐาน อันตรายจากกระแสไฟฟ้าดูด
- ฐาน อันตรายจากปัจจัยอื่นๆ





การฝึกอบรมภายในและภายนอก

สำหรับในปี 2560 ทางบริษัทมีการฝึกอบรม โดยมีผลการดำเนินการ ดังนี้

สถิติชั่วโมงการฝึกอบรม

บริษัท	Class Room Training	OJT Training	Total	Head Count	Average Training Hour.
PCH	731	4,650	5,381	155	34.71
PCW	904	40,590	41,494	1,353	30.66
PCD	563	19,650	20,213	655	30.85
PCF	558	5,010	5,568	167	33.34

ผลการดำเนินงานด้านการฝึกอบรม

แนวทาง	วิธีการ	ผลการดำเนินงาน
On the Job Training	กำหนดหลักสูตรความรู้และทักษะที่จำเป็นของแต่ละตำแหน่ง งาน โดยทางหัวหน้าหรือผู้สอน มีหน้าที่รับผิดชอบสอนงานให้ กับพนักงานในตำแหน่งดังกล่าว และมีการประเมินผลหลังการ สอนงานทุกครั้ง	พนักงานใหม่ เข้ารับการประเมินความ สามารถในการปฏิบัติงานทุกคน พนักงานปัจจุบัน มีการ Re-Training ตาม ความเหมาะสม
การอบรมภายในบริษัท	บริษัทฯ จัดหลักสูตรการฝึกอบรม ตามความจำเป็น (Training Need) ตามลักษณะการทำงาน (Function) และเพื่อเพิ่ม ประสิทธิภาพและคุณภาพในการทำงาน (Productivity & Quality Improvement) ดังนี้ 1. Training Need - กฎหมายกำหนด (Law Requirement) - นโยบายบริษัท (Company Policy) - ความต้องการของลูกค้า (Request or Requirement by Customer, Customer Audit Result 2. Training Survey - ทบทวนหลักสูตร (Re-Training) - การตรวจระบบคุณภาพ (Internal Audit Request) - ปัญหา หรือผลจากการปฏิบัติงาน (KPI) - เตรียมความพร้อมสำหรับงานใหม่ (New Project)	 อบรมทั้งปีรวม 75 หลักสูตร สำหรับหลักสูตรด้านความปลอดภัย และสิ่งแวดล้อมประกอบด้วย ความปลอดภัยในการทำงานสำหรับ พนักงาน กิจกรรมค้นหาและขจัดอันตราย การควบคุม ผรม./ผู้รับจ้างช่วง การขับขี่รถจักรยานยนต์อย่างปลอดภัย อบรมดับเพลิงและอพยพหนีไฟ แผนฉุกเฉินรองรับก๊าสรั่วไหล ระบบการจัดการด้านสิ่งแวดล้อม การประเมินและการจัดการประเด็นปัญหาสิ่งแวดล้อม การประเมินความสอดคล้องตามกฎหมายความปลอดภัยและสิ่งแวดล้อม
การอบรมภายนอก	การส่งพนักงานไปอบรมในหลักสูตรที่จัดโดยสถาบันภายนอก	อบรมทั้งปีรวม 107 หลักสูตร

การแข่งขันเสริมทักษะ Skill Contest

ในปี 2560 บริษัท พี.ซี.เอส. พรีซิชั่น เวิร์ค จำกัด ได้จัดกิจกรรมแข่งขันการใช้เครื่องเช็คองศา (Synthetic Stand) เพื่อให้มีการ ฝึกฝนทักษะความสามารถในการปฏิบัติงานที่มีความเที่ยงตรงแม่นยำสูง ด้วยการกระตุ้นให้พนักงานอยากเรียนรู้และฝึกฝน เกิดความรู้ ความเชี่ยวชาญจากการแข่งขัน



การให้ทุนการศึกษา

เพื่อพัฒนาพนักงานให้มีศักยภาพและมีวุฒิการศึกษาที่สูงขึ้น บริษัทฯ ได้ร่วมกับวิทยาลัยเทคนิคสุรนารี จัดการเรียนการสอน ในระบบทวิภาคีให้กับพนักงานของบริษัทฯ และบริษัทย่อย โดยรุ่นที่ 1 สำเร็จการศึกษาในปีการศึกษา 2560 จำนวนผู้สำเร็จการศึกษา จำนวน 26 คน โดยใช้งบประมาณรวมทั้งสิ้น กว่าสามแสนบาท สิ่งที่บริษัทได้รับ คือ บุคลากรที่มีคุณภาพเป็นกำลังสำคัญให้กับบริษัทฯ และได้ฝึกฝนให้พนักงานมีทักษะการถ่ายทอดความรู้ผ่านกระบวนการ การเป็นครูฝึกในสถานประกอบการเพื่อสอนในหลักสูตรดังกล่าว ทั้งนี้ยังทำให้พนักงานเกิดความรักสามัคศี ทำงานเป็นทีมและมีความรักและผูกพันกับองค์กร





สำเร็จการศึกษาประจำปี 2560





อบรมหลักสูตรครูฝึกในสถานประกอบทิจการ เมื่อวันที่ 30 มิถุนายน – 2 กรกฎาคม 2560



การดูแล พนักงาน

พนักงาน เป็นปัจจัยแห่งความสำเร็จของการบรรลุเป้าหมายของบริษัทฯ และเป็นทรัพยากรที่มีค่ายิ่ง บริษัทฯส่งเสริมให้พนักงาน ได้พัฒนาตนเองไปสู่ความมั่นคงและความก้าวหน้า ให้เกิดศักยภาพในการพัฒนาอย่างมืออาชีพ อีกทั้งยังได้สนับสนุนให้พนักงานได้เข้าไป มีส่วนร่วมในการออกแบบกิจกรรม ผ่านแนวคิดองค์กรแห่งความสุข 8 ประการ หรือ Happy work place ภายใต้คำนิยาม Work Life Balance ความสมดุลระหว่างชีวิตและการทำงาน ในรูปแบบของคณะกรรมการ อีกทั้งยังให้พนักงานได้เข้าไปมีส่วนร่วมในการทำกิจกรรม เพื่อสังคมของบริษัทอยู่อย่างสม่ำเสมอ จนได้รับรางวัลสถานประกอบการดีเด่นด้านแรงงานสัมพันธ์ระดับประเทศ ครบทั้ง 4 บริษัท ติดต่อ กันเป็นปีที่ 2

องค์กรแห่งความสุข

บริษัทฯ ได้ดำเนินกิจกรรมต่าง ๆ ตามแนวทาง Happy work place คือแนวคิดของการจัดสมดุลชีวิตของมนุษย์ โดยมุ่งให้บุคลากร ของบริษัทฯ มีความสุขในชีวิต ความสมดุลระหว่างชีวิตและการทำงาน ซึ่งการดำเนินกิจกรรมต่าง ๆ เหล่านี้จะส่งผลให้พนักงานเกิดความ ผูกพันกับองค์กร และนำพาองค์กรไปสู่การเติบโตอย่างยั่งยืนได้ในที่สุด

Happy body : สุขภาพดี



มีสุขภาพแข็งแรงทั้งกายและใจ เป็นการส่งเสริมด้านการดูแลสุขภาพร่างกาย ออกกำลังกาย และรับประทาน อาหารที่มีประโยชน์ เพื่อให้พนักงานมีร่างกายที่แข็งแรง จิตใจแจ่มใส เบิกบาน ซึ่งจะส่งผลให้พนักงาน สามารถปฏิบัติงานได้อย่างมีประสิทธิภาพ

1. "PCSGH Annual Health Check up" การตรวจสุขภาพประจำปีให้กับพนักงาน

บริษัทฯ ดูแลสุขภาพของพนักงานทุกคนอย่างทั่วถึง รวมถึงการเลือกรายการตรวจให้กับพนักงานอย่างเหมาะสมกับช่วงอายุ และ การตรวจตามปัจจัยเสี่ยงในการทำงาน โดยในปี 2560 สถานพยาบาลที่ได้รับการคัดเลือก ได้แก่ โรงพยาบาลกรุงเทพราชสีมา ดำเนินการ ตรวจในช่วงเดือนพฤศจิกายน 2560 พนักงานเข้าตรวจ 1,990 คน คิดเป็นร้อยละ 95 ของพนักงานกลุ่มเป้าหมายทั้งหมด







2. เมื่อเดือนกันยายน 2560 ได้เกิดการระบาดของไข้หวัดใหญ่สายพันธุ์เอและสายพันธุ์บี ซึ่งมีพนักงานเป็นไข้หวัดดังกล่าวและต้องหยุด งานเป็นระยะเวลาอย่างน้อยหนึ่งสัปดาห์ บริษัทฯ จึงได้จัดหาวัคชีนในราคาต้นทุน โดยมีพนักงานแลผู้บริหารที่สนใจจำนวน 90 คน







3. "PCSGH Sport League" ประเภทการแข่งขันฟุตบอล และ เทเบิลเทนนิส

3.1 แข่งขันประเภทฟุตบอลชาย จัดการแข่งขันระหว่างวันที่ 20 กุมภาพันธ์ – 21 เมษายน 2560 ณ สนามกีฬาเอนกประสงค์ บริษัท พี.ซี.เอส. พริซิชั่น เวิร์ค จำกัด มีพนักงานร่วมเข้าแข่งขันทั้งหมด 20 ทีม พนักงานร่วมกิจกรรม 60 คน โดยจัดตารางการแข่ง ในช่วงตอนเย็นหลังเลิกงาน กิจกรรมดังกล่าวส่งเสริมให้พนักงานได้ออกกำลังกาย มีความสนุกสนานและยังสร้างความสามัคคีในทีมอีกด้วย







3.2 การแข่งขันเทเบิลเทนนิส ครั้งที่ 1 จัดการแข่งขันระหว่างวันที่ 19 มิถุนายน – 13 ธันวาคม 2560 ณ อาคารโรงอาหารชั้น 2 บริษัท พี.ซี.เอส. พริซิชั่น เวิร์ค จำกัด และบริษัท พี.ซี.เอส ฟอร์จจิ้ง จำกัด มีผู้เข้าร่วมการแข่งขัน ทั้งหมด 20 ทีม แบ่งเป็น 3 ประเภท ได้แก่ ประเภทหญิงเดี่ยว ประเภทชายเดี่ยว และประเภทชายคู่ เข้าร่วมกิจกรรมจำนวน 24 คน







4. ส่งตัวแทนพนักงานเข้าร่วมการแข่งขันกับองค์กรต่างๆ ดำเนินการโดยชมรมกีฬาเพื่อสุขภาพ

4.1 "มิตรภาพคัพ ครั้งที่ 5 ประจำปี 2560 ชิงถ้วยรางวัล าพณา ท่าน สุวัจน์ สิปตพัลลภ"

เพื่อเชื่อมความสัมพันธ์ระหว่างองค์กรชั้นนำบนถนนมิตรภาพ จึงได้ส่งนักกีฬาฟุตบอลเข้าร่วมการแข่งขันฟุตบอล ระยะเวลา การแข่งขันตั้งแต่วันที่ 20 พฤศจิกายน - 22 ธันวาคม 2560 สนามฟุตบอลหญ้าเทียม สีมาอารีน่า จำนวนผู้เข้าร่วมการแข่งขันทั้งสิ้น 16 ทีม บริษัทฯคว้ารางวัล " รองชนะเลิศอันดับ 1"





4.2 ฟุตบอลอุตสาหกรรมคัพครั้งที่ 1
 บริษัทได้ส่งตัวแทนเข้าร่วมการแข่งขัน ระหว่างวัน
 ที่ 8 – 29 ม.ค. 2560 ณ สนามฟุตบอลหญ้าเทียมสตาร์ คิกส์ จำนวนผู้เข้าร่วมการแข่งขันทั้งสิ้น 20 ทีม บริษัทฯคว้ารางวัล "ชนะเลิศ" บรรยากาศเป็นไปด้วยความสนุกสนาน



4.3 ฟุตบอลเทศบาลตำบลโคกกรวดต้านยาเสพติด ครั้งที่ 15

วัตถุประสงค์เพื่อสร้างความสัมพันธ์ที่ดีในชุมชน ที่โรงงานตั้งอยู่และเพื่อต้านยาเสพติด แข่งขัน ระหว่างวันที่ 13 มีนาคม - 8 เมษายน 2560 ณ สนามกีฬาวัดหนองหว้า จำนวน ผู้เข้าร่วมการแข่งขันทั้งสิ้น 13 ทีม บริษัทฯคว้ารางวัล " ชนะเลิศ"



Happy Heart

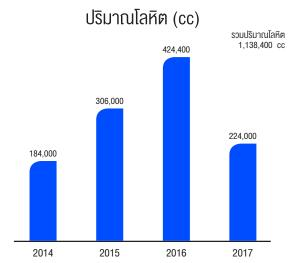


มีน้ำใจเอื้อเฟื้อเผื่อแผ่ต่อกัน เป็นการส่งเสริมความมีน้ำใจไมตรี เอื้ออาทรต่อกันในที่ทำงาน เพื่อให้พนักงาน เกิดความรักใคร่ปรองดองสามัคคีกัน

5. โครงการบริจาคโลหิต เฉลิมพระเกียรติ 60 พรรษา สมเด็จพระเทพรัตนราชสุดาฯ สยามบรมราชกุมารี เป้าหมาย 1 ล้าน ซี.ซี.

ในปี 2560 มีผู้เข้าร่วมบริจาคโลหิตทั้งหมด 1,061 คน คิดเป็นปริมาณโลหิตจำนวน 224,400 ซี.ซี. บริษัทได้รณรงค์ให้มีการบริจาค โลหิตอย่างต่อเนื่อง เป็นปีที่ 4 มีพนักงานเข้าร่วมกิจกรรม 560 คน ตลอดโครงการรวมปริมาณโลหิต 1,138,400 ซี.ซี.





6. "การแสดงมุทิตาจิตแด่ผู้เกษียณอายุประจำปี 2560" เมื่อวันที่ 28 ธันวาคม 2560 ได้มีการมอบโล่ประกาศเกียรติคุณแด่ พนักงานในโอกาสเกษียณอายุ ประจำปี 2560 มีพนักงานที่เกษียณอายุ จำนวน 6 คน





7. เพื่อเป็นการสร้างขวัญและกำลังใจให้กับพนักงาน ที่มีความประพฤติดี ทางบริษัทได้จัดกิจกรรมมอบรางวัลให้กับพนักงานที่รักษา เวลาทำงานดีเด่นประจำปี 2560 โดยมีพนักงานที่ได้รับรางวัลทั้งสิ้น 604 คน





Happy Relax



รู้จักผ่อนคลายต่อสิ่งต่างๆ เป็นการสร้างความสนุกสนาน ผ่อนคลายความเมื่อยล้า ความเครียดจาก การทำงาน ช่วยให้พนักงานมีขวัญและกำลังใจที่ดี และทำให้พนักงานมีโอกาสสร้างสัมพันธภาพที่ดีต่อกัน

8. ร่วมสานประเพณีวันสงกรานต์ ในวันที่ 11 เมษายน 2560 จัดกิจกรรมรดน้ำขอพรผู้บริหารและแต่งกายด้วยชุดผ้าไทย ลายดอก





9. กิจกรรมปลูกดอกดาวเรื่องเพื่อน้อมรำลึกและสำนึกใน พระมาหากรุณาธิคุณพระบาทสมเด็จพระปรมินทรมหาภูมิพล อดุลยเดช





10. งานเลี้ยงสังสรรค์ประจำปี ส่งท้ายปีเก่า ต้อนรับปีใหม่





Happy Brain



มีการส่งเสริมการศึกษาหาความรู้ ทักษะ ประสบการณ์ ให้พนักงานมีการพัฒนาตนเองตลอดเวลา จากแหล่งเรียนรู้ต่างๆ โอกาสต่างๆ เพื่อนำไปสู่การเป็นมืออาชีพและความมั่นคงก้าวหน้าในการงาน โดยทักษะที่เราจะต้องพัฒนามีอยู่สองประเภท คือทักษะในการทำงาน (Work Skill) และ ทักษะในการ ใช้ชีวิต (Life Skill) เพราะปัจจุบันคนทำงานยุคใหม่ สามารถเข้าถึงข้อมูลทางด้านเทคโนโลยีเพื่อส่งเสริม การพัฒนาทักษะในการทำงาน ดังนั้นการใช้ชีวิตจึงเป็นพื้นฐานสำคัญในการพัฒนาบุคลากรให้มีความสุข

11. การพัฒนาตนเองผ่านกิจกรรม Skill Contest โดยในปีที่ผ่านมาบริษัทได้จัดแข่งขันการวัด Synthetic Measurement Stand มีพนักงานเข้าร่วมพัฒนาทักษะรวมทั้งสิ้น จำนวน 8 คน





12. ให้ทุนการศึกษาระดับประกาศนียบัตรวิชาชีพชั้นสูงระบบทวิภาคี สาขาวิชาเทคนิคการผลิต สาขางานเครื่องมือกล เพื่อพัฒนา พนักงานให้มีศักยภาพและมีวุฒิการศึกษาที่สูงขึ้น โดยร่วมมือกับวิทยาลัยเทคนิคสุรนารีจัดการเรียนการสอนในระบบทวิภาคีให้กับ พนักงานของบริษัท โดยในรุ่นที่ 1 โดยสำเร็จการศึกษาในปี 2560 จำนวน 27 คน





Happy Money



มีเงินเก็บ รู้จักใช้ ไม่เป็นหนี้สิน เป็นการส่งเสริมให้พนักงานใช้จ่ายอย่างประหยัด มีเงินเก็บออมไว้ใช้ ในยามจำเป็น บริษัทฯ ยังสนับสนุนการออมตาม โครงการออมเงินออมธรรม กับธนาคารออมสินและ โครงการเงินฝากประจำต่อเนื่อง 2 ปี กับธนาคารอาคารสงเคราะห์ โดยในปีนี้มีพนักงานเข้าร่วมโครงการ เพิ่มขึ้น โดยมีพนักงานในโครงการรวม 162 คน มีเงินออมรวมกว่า 3 ล้านบาท





Happy Soul



มีความศรัทธาในศาสนา และมีศีลธรรมในการดำเนินชีวิต เป็นการส่งเสริมคุณธรรมจริยธรรมให้กับพนักงาน เพื่อให้พนักงานมีความสุขสงบทางจิตใจ อยู่ร่วมกันอย่างสันติสุข

13. บริษัทส่งเสริมให้พนักงานเข้าถึงพุทธศาสนา ดำเนินกิจกรรมเพื่อส่งเสริมให้พนักงานมีความรู้คู่คุณธรรม อันนำไปสู่การเติบโต อย่างยั่งยืน และรู้จักการให้ ในโครงการธนาคารบุญ โดยมีกิจกรรมทำบุญตักบาตรประจำเดือน อบรมธรรมะกับการทำงาน โดยมี พระอาจารย์จีรวัฒน์ จากวัดป่าสาละวัน จังหวัดนครราชสีมา และถวายผ้าไตรจีวร เนื่องในวันเข้าพรรษา จำนวน 9 ชุด ณ วัดหนองรังกา จังหวัดนครราชสีมา ถวายผ้าป่าร่วมกับสำนักงานสวัสดิการคุ้มครองแรงงานจังหวัดนครราชสีมาและทำโรงทานเนื่องในวันแรงงานแห่งชาติ





Happy Family



มีครอบครัวที่อบอุ่น และมั่นคง เป็นการส่งเสริมการสร้างความรักความผูกพันในครอบครัวและสัมพันธภาพ ที่ดี ระหว่างครอบครัวของพนักงานกับองค์กร

14. กิจกรรมวันเด็กบุตรพนักงานและกิจกรรมวันเด็ก เทศบาล เมืองใหม่โคกกรวด

ในวันเด็กแห่งชาติ ได้จัดกิจกรรมวันเด็ก โดยมีบุตรหลาน พนักงานเข้าร่วมงาน ภายในงานมีการเล่นเกม แจกของรางวัล มากมาย และนอกจากนี้ยังได้จัดกิจกรรมวันเด็กร่วมกับชุมชน ใกล้เคียง



15. มอบทุนการศึกษาบุตรพนักงาน

ทางบริษัทฯ ได้ให้ความสำคัญด้านการศึกษา จึงมีนโยบายที่จะสนับสนุนช่วยเหลือการศึกษาของบุตรพนักงาน และสร้างขวัญกำลัง ใจให้กับพนักงาน ด้วยการมอบทุนการศึกษาให้กับบุตรพนักงานที่มีผลการเรียนดี จำนวนทั้งสิ้น 128 ทุน เป็นเงินจำนวน 220,000 บาท

16. กิจกรรมอบรมคลีนิกนมแม่

ทีมผู้เชี่ยวชาญจากโรงพยาบาลเทพรัตน์ ให้การแนะนำเกี่ยวกับการให้นมบุตร การดูแลตนเองของคุณแม่ที่กำลังตั้งครรภ์ มีผู้เข้ารับการอบรมทั้งหมด 22 คน จากการส่งเสริมกิจกรรมคลินิกนมแม่ ทำให้เราได้รับเกียรติบัตรการส่งเสริมการเลี้ยงลูกด้วยนมแม่ จากโรงพยาบาลส่งเสริมสุขภาพอนามัยที่ 9 จังหวัดนครราชสีมา







Happy Society

สังคมดี เป็นการส่งเสริมความรัก สามัคคี เอื้อเฟื้อต่อชุมชนที่ทำงาน ชุมชนที่พักอาศัย ช่วยเหลือสังคมรอบข้าง ซึ่งหากสังคม รอบข้างดี องค์กรที่อยู่ในสังคมนั้นย่อมมีความสุขไปด้วย

บริษัทฯ ดำเนินธุรกิจโดยคำนึงถึงความยั่งยืน โดยดำเนินกิจกรรมต่างๆ คำนึงถึงประโยชน์ต่อเศรษฐกิจ สังคม สิ่งแวดล้อม และยึดมั่นการปฏิบัติตนเป็นพลเมืองที่ดี ปฏิบัติตามกฎหมายและข้อบังคับที่เกี่ยวข้องอย่างครบถ้วน บริษัทฯ มุ่งมั่นในการพัฒนาส่งเสริม และยกระดับคุณภาพชีวิตของสังคมและชุมชน โดยเฉพาะอย่างยิ่งชุมชนใกล้เคียงให้มีคุณภาพดีขึ้นพร้อมๆ ไปกับการเติบโตของบริษัทฯ เป็นผลให้บริษัทฯ ได้รับการพิจารณาจากตลาดหลักทรัพย์แห่งประเทศไทยนำบริษัทฯ เข้าเป็นหนึ่งใน 65 รายชื่อ "หุ้นยั่งยืน" (Thailand Sustainability Investment หรือ THSI) ประจำปี 2560 รายละเอียดอยู่ในรายงานความยั่งยืน หน้า 47 - 50

ผลการดำเนินโครงการ Happy Workplace ประจำปี 2560

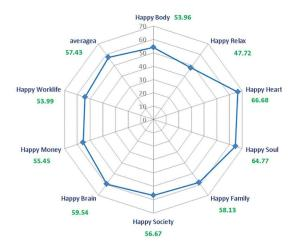
จากการดำเนินงานเสริมสร้างองค์กรแห่งความสุข ตามโมเดล Happy Workplace มาอย่างต่อเนื่อง บริษัทฯ ได้ทำการประเมิน สภาวะความสุขของพนักงาน โดยเครื่องมือ Happinometer ดังนี้

เครื่องมือวัด

แบบวัดความสุขส่วนบุคคล Happinometer ประกอบด้วยคำถาม 56 คำถาม ใน 9 มิติ โดยเป็นแบบมีตัวเลือก 5 ตัวเลือก วิธีการประเบิน

ใช้การสุ่มแบบแบ่งชั้นภูมิ จากพนักงานในกลุ่มบริษัทฯ จำนวน 505 ชุด คิดเป็นตัวแทนพนักงานร้อยละ 24.38

ผลการประเมินความสุข 9 มิติ



หมายเหตุ : ค่ามาตรฐานที่เป็นเกณฑ์ยอมรับมากกว่าร้อยละ 50

** อ้างอิงจาก : เครื่องมือ Happinometer สถาบันวิจัยประชากรและสังคม มหาวิทยาลัยมหิดล 2555

Happy	Body	Heart	Relax	Brain in	Money	sout sout	Family	Society	Work Life	Average
ปี 2360	53996	66.688	4477.7722	59.534	55.4 5	64.777	58.13	56.67	53,999	577.4433
	٣	٣		٣		٣	<u>"</u>	٣	٣	٣

การประเมินความสุข 9 มิติ

จากผลการประเมินความสุขของพนักงานใน 9 มิติ พนักงานมีระดับความสุขที่ร้อยละ 57.43 บุคลากรในองค์กรมีคะแนนความ สุขอยู่ในระดับ " มีความสุข "

แนวทางการปรับปรุงพัฒนาในปี 2561

นำผลการประเมินเสนอต่อคณะผู้บริหาร คณะทำงานที่เกี่ยวข้อง เพื่อรักษามาตรฐานการดำเนินงาน กิจกรรมในด้านที่มีระดับ คะแนนอยู่ในเกณฑ์มาตรฐาน และร่วมกันวิเคราะห์จุดอ่อน ข้อผิดพลาด ความต้องการของพนักงาน ปรับเปลี่ยนกิจกรรมให้สอดคล้อง กับความต้องการของพนักงานมากขึ้น

สุขภาวะ และความปลอดภัย

การจัดการด้านอาชีวอนามัยความปลอดภัยและ สภาพแวดล้อมในการทำงาน

อาชีวอนามัยความปลอดภัยและสภาพแวดล้อมในการทำงาน เป็นหนึ่งในเป้าหมายทางธุรกิจที่บริษัทฯ ให้ความสำคัญ และเรา ได้จัดตั้งหน่วยงานด้านความปลอดภัยและสิ่งแวดล้อมให้เป็นส่วนหนึ่ง ของหน่วยงานด้านการผลิตเพื่อทำหน้าที่วางแผน ส่งเสริม และตรวจสอบ การจัดการด้านความปลอดภัยและสิ่งแวดล้อมในสถานประกอบการ โดยหน่วยงานด้านความปลอดภัยและสิ่งแวดล้อมดังกล่าวมีหน้าที่ รายงานสถานการณ์ให้ผู้บริหารระดับสูงที่เกี่ยวข้องได้รับทราบโดยตรง จัดฝึกอบรมพนักงาน หัวหน้างานและผู้จัดการแผนกต่างๆ ในเรื่อง อาชีวอนามัยและความปลอดภัย ตามพระราชบัญญัติความปลอดภัยฯ ตลอดจนดูแลการนำนโยบายด้านนี้ไปปฏิบัติจริงอีกด้วย

ระบบจัดการด้านอาชีวอนามัย ความปลอดภัยและ สภาพแวดล้อมในการทำงาน

บริษัทฯ และบริษัทย่อย ตั้งอยู่ที่เขตอุตสาหกรรม พี.ซี.เอส. เอสเตท ได้รับการรับรองมาตรฐาน ISO 14001 : 2015 สำหรับ บริษัทฯ เรามองว่าเรื่องการบริหารจัดการและการดูแลสุขภาพ ความปลอดภัย และสภาพแวดล้อมในการทำงานเป็นเรื่องที่เกี่ยวข้องกัน ดังนั้น จึงพยายามพัฒนาระบบการจัดการสิ่งแวดล้อมในสถาน ประกอบการให้สอดคล้องกับระบบจัดการด้านอาชีวอนามัยและ ความปลอดภัยด้วย นอกจากนี้ ยังได้กำหนดให้อัตราความถี่ของการเกิด อุบัติเหตุ (Injury Frequency Rate หรือ IFR.) เป็นตัวชี้วัดการจัดการ ด้านอาชีวอนามัยและความปลอดภัย ตลอดจนกำหนดแผนงานและ เป้าหมายด้านอาชีวอนามัย และความปลอดภัย รายปีสำหรับบริษัทย่อย ร่วมกับดำเนินการตรวจสอบด้านอาชีวอนามัย ความรู้ เกี่ยวกับอาชีวอนามัย และความปลอดภัย การตรวจสภาพแวดล้อม การทำงานและส่งเสริมการแลกเปลี่ยนข้อมูลเพื่อลดอัตราความถี่ ของการเกิดเหตุด้านอาชีวอนามัยและความปลอดภัย ด้วย บริษัทฯ



ตรวจวัดคุณภาพอากาศจากปล่อง

ยังจัดประชุมด้านอาชีวอนามัยและความปลอดภัยเป็นประจำทุกเดือน โดยมีตัวแทนจากบริษัทย่อย มาเข้าร่วมเพื่อแลกเปลี่ยน และหารือ ประเด็นอุบัติเหตุที่เกิดขึ้นกับพนักงานหรือผู้รับเหมา วิเคราะห์สาเหตุ และเสนอแนะแนวทางแก้ไขปัญหา หรือทางออกในเชิงวิศวกรรม เพื่อป้องกันเหตุเกิดซ้ำในอนาคต

การตรวจสอบด้านอาชีวอนามัยและความปลอดภัย (SHE Audit)

นอกจากบริษัทฯ จะดำเนินการตรวจสอบด้านอาชีวอนามัย และความปลอดภัยในสถานประกอบการตามที่กฎหมายกำหนดแล้ว บริษัทฯ ยังทำการตรวจระหว่างบริษัทย่อย โดยมีคณะกรรมการ 5ส. และเจ้าหน้าที่ด้านการตรวจสอบเป็นผู้ดำเนินการ คณะกรรมการ ชุดดังกล่าวจะทำการตรวจสอบด้านความปลอดภัยและสิ่งแวดล้อม ผลการประเมินความเสี่ยง การควบคุมและการดำเนินงานด้าน ความปลอดภัยและสิ่งแวดล้อม การวัดผลสภาพแวดล้อมในการทำงาน คุณภาพน้ำ คุณภาพอากาศ ระดับเสียง ระดับแสงสว่าง รวมถึงอุปกรณ์ และการปฏิบัติงานในสถานประกอบการเพื่อให้มั่นใจว่าได้มีการ ดำเนินงานตามมาตรฐาน ISO14001 : 2015 อย่างแท้จริง และ มีการระบุความเสี่ยงที่อาจเกิดขึ้นได้ซึ่งสอดคล้องกับความเป็นจริง

บริษัทฯ ยังมีการตรวจสอบเพื่อป้องกันอุบัติเหตุในระดับ โรงงานที่อาจเกิดจากเครื่องมือพิเศษหรืออุปกรณ์อันตราย เช่น ตรวจสอบความปลอดภัยอาคาร ตรวจสอบความปลอดภัยของ ระบบไฟฟ้า โดยเจ้าหน้าที่หรือหน่วยงานที่ได้รับอนุญาตถูกต้อง ตามกฎหมาย ตรวจสอบความปลอดภัยของเครนหรือปั้นจั่น และ การตรวจสอบพิเศษอื่นๆ และกรรมการบริหารของโรงงานแต่ละแห่ง จะพิจารณาผลการตรวจสอบดังกล่าวในการประชุมด้านความปลอดภัย เป็นประจำทุกเดือน บริษัทฯ จะทำการตรวจสอบความปลอดภัยเป็น ประจำทุกปี และจะต้องวิเคราะห์สาเหตุและหาทางแก้ไขหากผล การตรวจสอบปรากฎว่ามีข้อบกพร่องอยู่ โดยที่ผู้ตรวจสอบจะต้อง ทำการตรวจช้ำเพื่อรับรองผลการแก้ไขปัญหาดังกล่าวอีกครั้งหนึ่ง



ตรวจคุณภาพน้ำเสียจากระบบบำบัด





การตรวจสภาพการทำงานอุปกรณและส่วนควบคุมของระบบก๊าซ รถโฟร์คลิฟ

การฝึกอบรมด้านอาชีวอนามัยและความปลอดภัย และการรับมือกับสถานการณ์ฉุกเฉิน

บริษัทฯ จัดการฝึกอบรมเรื่องอาชีวอนามัยและความปลอดภัยให้กับบุคลากรของบริษัทฯ และบริษัทย่อย และยังได้จัดฝึกอบรม เพิ่มเติมเรื่องการรับมือกับสถานการณ์ฉุกเฉิน เช่น เหตุเพลิงไหม้ การปฐมพยาบาล การกู้ชีพ ตลอดจนเรื่องความปลอดภัยอื่นๆ ให้กับ พนักงานใหม่ พนักงานปัจจุบัน และผู้รับเหมาหรือบุคคลภายนอกที่ต้องเข้ามาปฏิบัติงานภายในโรงงาน เพื่อให้บุคลกร ของบริษัทฯ สามารถจัดการกับสถานการณ์ฉุกเฉินต่างๆ ได้อย่างเหมาะสม









คณะผู้ปฏิบัติการงานอาชีวอนามัยและความปลอดภัย

การแลกเปลี่ยนข้อมูลด้านอาชีวอนามัยและความปลอดภัย

นอกจากการประชุมของคณะกรรมการด้านอาชีวอนามัยและความปลอดภัยหน่วยงานความปลอดภัยและสิ่งแวดล้อมยังใช้ ระบบอินทราเน็ตภายในของบริษัทฯ และกล่องรับความคิดเห็นในการเผยแพร่ข้อมูลและแลกเปลี่ยนข้อมูลในประเด็นดังกล่าวกับบุคลากร ของเราเพื่อให้เกิดการสื่อสารที่ทันท่วงที โดยบริษัทฯ จะรวบรวมและวิเคราะห์ข้อแนะนำหรือความคิดเห็นเกี่ยวกับประเด็นด้านความ ปลอดภัย อาชีวอนามัย และสิ่งแวดล้อม เพื่อดำเนินการปรับปรุงแก้ไขต่อไป และหวังว่าการสื่อสารแบบสองทางเช่นนี้ จะช่วยเพิ่ม ความตระหนักและการมีส่วนร่วมให้กับบุคลากร ซึ่งจะทำให้บุคลากรทุกคนของเราเกิดความปลอดภัยและสวัสดิภาพในการทำงานสูงสุด

การตรวจสอบสภาพแวดล้อมในการทำงาน

จากการประเมินความเสี่ยงของบริษัทฯ บริษัทย่อย ได้ทำการติดตามความเสี่ยงจากการใช้สารเคมีและวัตถุอันตรายอย่างต่อเนื่อง ซึ่งเป็นการดำเนินการเพิ่มเติมจากการตรวจสอบสภาพแวดล้อมในการทำงานที่บริษัทฯ ทำขึ้นเป็นประจำ ผลการติดตาม ดังกล่าวจะนำ มาใช้เพื่อกำหนดข้อปฏิบัติที่เหมาะสม หรือปรับปรุงการดำเนินงานเพื่อลดความเสี่ยงที่จะทำให้เกิดความเจ็บป่วยจากการทำงาน บริษัทฯ ปฏิบัติตามระเบียบ และกฎหมายอย่างเคร่งครัด โดยเราจะจัดให้พนักงานที่ปฏิบัติหน้าที่ที่มีความเสี่ยงหรืออันตรายได้รับการตรวจสุขภาพ พิเศษและได้รับการดูแลด้านสุขภาพที่สอดคล้องกับผลการตรวจที่ได้รับด้วย





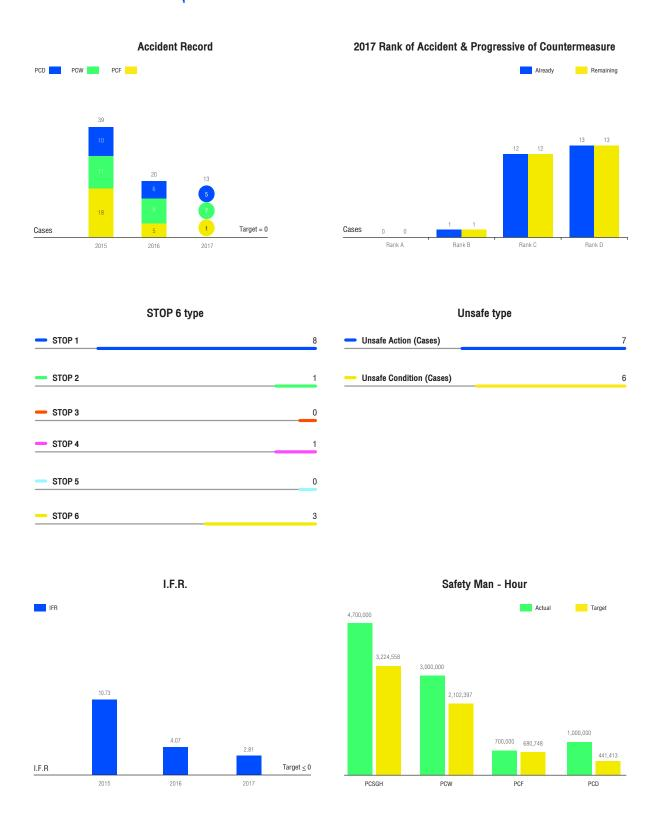
การตรวจสุขภาพพนักงานประจำปี เมื่อวันที่ 22-25 พฤศจิกายน 2560

ผลการดำเนินงานด้านอาชีวอนามัยและความปลอดภัย

บริษัทฯ มีเป้าหมายที่จะลดอุบัติเหตุในสถานประกอบการให้เป็นศูนย์ จากสถิติในปี พ.ศ. 2560 เกิดอุบัติเหตุจำนวน 13 ครั้ง ลดลงจากปี 2559 ร้อยละ 35 โดยมีอุบัติเหตุทำให้หยุดงานตั้งแต่ 3 วันขึ้นไป จำนวน 1 ครั้ง ลดลงจากปี 2559 ร้อยละ 25 บริษัทฯ จะยังคงมุ่งมั่นลดอุบัติเหตุให้เป็นศูนย์ต่อไปอย่างไม่หยุดยั้ง สถิติจำนวนและความรุนแรงของอุบัติเหตุในปี 2560 สรุปไว้ตามรูปภาพ ด้านล่าง และจากการวิเคราะห์พบว่าอุบัติเหตุจากการทำงานส่วนใหญ่เกี่ยวข้องกับการใช้งานเครื่องจักร เป้าหมายด้านความปลอดภัยของ บริษัทฯ ในปีที่ผ่านมาคือ อัตราความถี่ของการเกิดอุบัติเหตุจใหญ่ (IFR) น้อยกว่า 1.0 ซึ่งปรากฏว่า อัตราความถี่ของการเกิดอุบัติเหตุจริง เท่ากับ 2.81

1 Safety KPI 1.1 Safety Activity Target (2017 : December)			
Topic	Target	Actual	Evaluate Result
1. Fatal Accident (On duty) (อุบัติเหตุในงานถึงขั้นเสียชีวิต)	0 case	0 case	0
2. Fatal Accident (Off duty) (อุบัติเหตุนอกงานถึงขั้นเสียชีวิต)	0 case	0 case	0
3. Major accident (Lost organ - On duty) (อุบัติเหตุในงานถึงขั้นสูญเสียอวัยวะ)	0 case	0 case	0
4. Major accident (Absent (More than 3 days) - On duty) (อุบัติเหตุในงานถึงขั้นหยุดงาน)	0 case	1 case	X
5. Other Accident (Small Injury - On duty) (อุบัติเหตุในงานไม่รุนแรงและไม่หยุดงาน)	<u>≤3</u> case (ลงลงจากปี 2016 ≥ 50%)	6 case	X
6. Property Damage (อุบัติเหตุทำให้ทรัพย์สินเสียหาย)	<u><5</u> case (ลงลงจากปี 2016 ≥ 50%)	6 case	X
7. IFR (All accident Cases)	≤ 1 (For 20117)	2.33	X
8. Safety Man - Hour Accumulate (Non Absent) (เริ่มนับใหม่เมื่อ 28 เมษายน 2560 และสถิติสูงสุดปี 2560 คือ 880,164 ชั่วโมง)	3,000,000	2,102,397	Δ
9. Compliance form internal and external	0 Item	2 Items	X *(2016 Rem. = 2 Items)

ตารางสรุปผลการดำเนินงาน ด้านอาชีวอนามัยและความปลอดภัย ประจำปี พ.ศ. 2560




้ข้อมูลการเกิดอุบัติเหตุจากการทำงาน อัตราความถี่การเกิดอุบัติเหตุ ระดับความรุนแรง และชั่วโมงการทำงาน ปี พ.ศ. 2560

การมีส่วนร่วม กับชุมชนและสังคม

บริษัทฯ ให้ความสำคัญกับการมีส่วนร่วมในการพัฒนาชุมชนและสังคม โดยในปี 2560 บริษัทฯ ได้ร่วมสนับสนุนกิจกรรมต่างๆ กว่า 9 กิจกรรม ได้แก่

1. บริษัทฯ มีส่วนร่วมในการสร้างงานให้กับคนในพื้นที่จังหวัดนครราชสีมาและภาคอีสาน คิดเป็นร้อยละ 97 ของพนักงานทั้งหมด



2. สนับสนุนโครงการพัฒนาบุคลากรเข้าสู่อุตสาหกรรม

สนับสนุนโครงการพัฒนาบุคลากรเข้าสู่อุตสาหกรรมด้วยความร่วมมือกับวิทยาลัยเทคนิคนครราชสีมา วิทยาลัยเทคนิคสุรนารีและวิทยาลัย เทคนิคมหาสารคาม ในโครงการจัดการเรียนการสอนระบบทวิภาคี โดยมีนักศึกษาเข้าเรียนรู้ฝึกงานในโครงการ รุ่นที่ 1 สำเร็จการศึกษา ในเดือนเมษายน 2560 จำนวน 72 คน และรับนักศึกษารุ่นที่ 2 จำนวน 78 คน งบประมาณในการสนับสนุนโครงการคิดเป็นมูลค่าคืนสู่ สังคมกว่าสองล้านสี่แสนบาท ต่อปี





3. สนับสนุนการพัฒนา และต่อยอดด้านการศึกษา โดยเปิดให้ นักศึกษาเข้าศึกษาดูงานในสายการผลิต 3 รุ่น จำนวน 204 คน จาก 3 สถาบันการศึกษา

- คณะอาจารย์และนักศึกษาจากมหาวิทยาลัยเทคโนโลยี สุรนารี จำนวน 104 คน
- คณะอาจารย์และนักศึกษาจากวิทยาลัยเทคนิคสุรนารี
 จำนวน 20 คน
- คณะอาจารย์และนักศึกษาจากมหาวิทยาลัยเทคโนโลยี
 ราชมงคลอีสาน จำนวน 80 คน



4. บริษัทฯ มีโอกาสได้ต้อนรับคณะของรัฐมนตรีว่าการกระทรวงอุตสาหกรรม นายอุตตม สาวนายน รวมทั้งคณะจากหน่วยงานราชการ ผู้ถือหุ้นรายย่อยและนักลงทุน เข้าเยี่ยมชมบริษัทฯ ในปี 2560 รวม10 คณะ จำนวน 180 คน





5. มอบเครื่องครุภัณฑ์ทางการแพทย์ ให้กับโรงพยาบาลเทพรัตน์ นครราชสีมา

บริษัทฯ เล็งเห็นความสำคัญเกี่ยวการมีสุขภาวะที่ดีของคนในชุมชน และด้วยพนักงานกว่าร้อยละ 78 เป็นคนที่อาศัยและมีครอบครัว ในเขตจังหวัดนครราชสีมา ดังนั้นเพื่อเป็นการสนับสนุนและเพิ่มศักยภาพในการรักษาโรคเฉพาะทาง ให้คนในชุมชนได้เข้าถึงการรักษา ได้มากขึ้น ทางบริษัทฯ จึงมอบเครื่องเจาะและตัดกระโหลกศรีษะ เครื่องผลิตน้ำบริสุทธิ์แบบเคลื่อนที่สำหรับเครื่องฟอกไต และ เครื่องฟอกไต มูลค่ารวมทั้งสิ้น 2,090,000 บาท ให้กับโรงพยาบาลเทพรัตน์ จังหวัดนครราชสีมา เมื่อวันที่ 2 เมษายน 2560





6. ร่วมกิจกรรมสืบสานประเพณีและวัฒนธรรม รวมทั้งกิจกรรมอนุรักษ์สิ่งแวดล้อมกับองค์การบริหารส่วนท้องถิ่นในเขตตำบลโคกกรวด จำนวน 4 กิจกรรม ได้แก่ กิจกรรมวันเด็ก กิจกรรมรดน้ำขอพรเทศกาลสงกรานต์ กิจกรรมปลูกป่า และร่วมทำนุบำรุงพระพุทธศาสนา ในโครงการบรรพชาสามเณร ถวายเทียนพรรษาแก่วัดในเขตตำบลโคกกรวด





7. ดำเนินโครงการคอมพิวเตอร์เพื่อน้อง เพื่อเป็นส่วนหนึ่งในการส่งเสริมทางด้านการศึกษา บริษัทฯ ได้จัดโครงการต่อเนื่องเป็นปีที่ 4 โดยมอบเครื่องคอมพิวเตอร์จำนวน 10 เครื่อง ให้กับโรงเรียนนิคมสร้างตนเองพิมาย 6 อำเภอพิมาย จังหวัดนครราชสีมา ซึ่งเป็นโรงเรียน ในพื้นที่บ้านเกิดของพนักงาน





8. กิจกรรมทำความดีด้วยหัวใจ

ร่วมกับเหล่ากาชาดจังหวัดนครราชสีมา ในการแบ่งปันอาหารและน้ำดื่ม มอบให้กับญาติผู้ป่วย และผู้ที่มาใช้บริการโรงพยาบาล มหาราช จังหวัดนครราชสีมา เป็นประจำทุกเดือน





9. ร่วมกับสภากาชาดไทย รับบริจาคโลหิตจากพนักงาน ติดต่อกันเป็นปีที่ 4 ในโครงการทำความดี บริจาคโลหิต น้อมจิตรำลึก สำนึก ในพระมหากรุณาธิคุณถวายเป็นพระราชกุศลแด่ พระบาทสมเด็จพระปรมินทรมหาภูมิพลอดุลยเดช รวมปริมาณโลหิตในปี 2560 ทั้งสิ้น 224,000 ซีซี.





จากการดำเนินงานและเข้าไปมีส่วนร่วมกับชุมชนตลอดปี 2560 ตัวชี้วัดสำคัญในการดำเนินงานคือ ไม่พบข้อร้องเรียนจากชุมชน สังคม เกี่ยวกับการดำเนินงานด้านความรับผิดชอบต่อสังคมของบริษัทฯ

ทั้งนี้ บริษัทฯ จะนำข้อคิดเห็น ข้อเสนอแนะในประเด็นด้านความรับผิดชอบต่อสังคม จากการประชุมรับฟังความคิดเห็นต่อร่าง รายงานมาตรการป้องกันและแก้ไขปัญหาผลกระทบสิ่งแวดล้อม มาเพื่อเป็นแผนงานและแนวปฏิบัติในปี 2561 ต่อไป

ดัชนีการแสดง ข้อมูลตามตัวแบบ GRI G4

G4 Indicator	ดัชนีเนื้อหาตามแนวทาง GRI	รายงานที่เปิดเผย	หน้า
G4-1	Message from the president	รายงานประจำปี	4
G4-2	Key impacts, risks, and opportunities.	รายงานประจำปี	74
G4-3	Name of the organization	รายงานประจำปี	11
G4-4	Primary brands, products, and services.	รายงานประจำปี	13-15
G4-5	Location of the organization's headquarters	รายงานประจำปี	11
G4-6	Number of countries where the organization operates	-	
G4-7	Report the nature of ownership and legal form.	รายงานประจำปี	13
G4-8	Markets served	รายงานประจำปี	12-13
G4-9	Number of employees, operations, net sales	รายงานความยั่งยืน	31
G4-10	Employee by categories	รายงานความยั่งยืน	31
G4-11	Employees covered by collective bargaining agreements.	-	-
G4-12	Organization's supply chain.	รายงานความยั่งยืน	6
G4-13	Significant changes during the reporting period.	-	-
G4-14	Precautionary approach or principle is addressed by the organization.	รายงานความยั่งยืน	3
G4-15	Externally developed initiative.	รายงานความยั่งยืน	3
G4-16	Memberships of associations.	รายงานความยั่งยืน	3
G4-17	Organization's Condsolidated financial statements	รายงานความยั่งยืน	9
G4-18	Process for defining report content	รายงานความยั่งยืน	9
G4-19	Material Aspect identified	รายงานความยั่งยืน	8-10
G4-20	Aspect boundary within the organization	รายงานความยั่งยืน	8-10
G4-21	Aspect boundary outside the organization	รายงานความยั่งยืน	8-10
G4-22	Restatement of information		
G4-23	Significant changes in the scope and aspect boundary		
G4-24	List of stakeholder groups engaged by the organization.	รายงานความยั่งยืน	6-10
G4-25	Basis for identification and selection of stakeholders with whom to engage.	รายงานความยั่งยืน	6-10
G4-26	Approach to stakeholder engagement	รายงานความยั่งยืน	6-10
G4-27	Stakeholder's key topics and concerns.	รายงานความยั่งยืน	6-10
G4-28	Period (such as fiscal or calendar year) for information provided.	รายงานความยั่งยืน	9
G4-29	Date of most recent previous report (if any).	รายงานความยั่งยืน	9

G4 Indicator	ดัชนีเนื้อหาตามแนวทาง GRI	รายงานที่เปิดเผย	หน้า
G4-30	Reporting cycle (such as annual, biennial).	รายงานความยั่งยืน	9
G4-31	Contact point for questions regarding the report or its contents.	รายงานความยั่งยืน	
G4-32	GRI Content Index	รายงานความยั่งยืน	53
G4-33	Organization's current pratice with regard to seeking external Assurance	-	-
G4-34	Governance structure	รายงานความยั่งยืน	12
G4-35	Process for delegating authority for economic, environmental and social topics form the highest governance body to senior executives and other employees.	-	-
G4-36	Whether the organization has appointed a position with responsibility for sustainability development	-	-
G4-37	Processes for consulthtion between stakeholders and the highest governance body on ESG aspects	รายงานความยั่งยืน	6-9
G4-38	Composition of the highest governance body	รายงานประจำปี	25,55-63
G4-39	Whether the Chair of the highest governance body is also an executive officer		
G4-40	Nomination and selection process for thes highest governance body	รายงานประจำปี	31
G4-41	Conflict of Interest Management Process	รายงานประจำปี	79
G4-42	Highest governance Body's Competencies and performance evaluation	รายงานประจำปี	25-50
G4-43	Measures taken to develop and enhance the highest governance body's collective knowledge of economic, environmental and social topics.	รายงานประจำปี	33
G4-44	Processs for evaluation of the highest governance body's performance	รายงานประจำปี รายงานความยั่งยืน	33-34, 12
G4-45	Highest governance body's role in the identification and management sustainability development	รายงานความยั่งยืน	12
G4-46	Highest governance body's role in reviewing the organization's rink management processes.	รายงานความยั่งยืน	12
G4-47	Frequency of the highest governance body's review of economic, environmental and social impacts, risks , and opportunities.	รายงานความยั่งยืน	6-9
G4-48	Position that formally reviews and approves the organization's sustainability report	รายงานความยั่งยืน	6-9
G4-49	Process for communicating critical concerns to the highest governance body.	รายงานความยั่งยืน	6-7

G4 Indicator	ดัชนีเนื้อหาตามแนวทาง GRI	รายงานที่เปิดเผย	หน้า
G4-50	The Nuture and total number of critical concerns that were communicate	รายงานความยั่งยืน	6-9
G4-51	Remuneration policies and type of remuneration for the highest governance body and senior executive.	รายงานประจำปี	52
G4-52	Process for determining remuneration	รายงานประจำปี	52
G4-53	Stakeholder Engagement on remuneration, including the results of votes on remuneration policies and proposals, if applicable.	รายงานประจำปี	52
G4-56	Organization's values, principles, standards and norms of behavior such as codes of conduct.	รายงานประจำปี	9-10
G4-57	Internal and external mechanisms for seeking advice on ethical and lawful behavior, and related matters	รายงาประจำปี	64-70
G4-58	Internal and external mechanisms for reporting concerns about unethical or unlawful behavior, and related matters	รายงานความยั่งยืน	12
	CATEGORY: ECONOMIC	รายงานที่เปิดเผย	หน้า
G4 Indicator	ตัวชี้วัด		
G4-DMA	Generic Disclosures on Management Approach	รายงานประจำปี	2-3
G4-EC1	Direct Econimic value generated and distribute	รายงานความยั่งยืน	11
G4-EC2	Financial implication and other risks and opportunities for the organization's activities due to climate change	รายงานประจำปี	74
G4-EC3	Coverage of the organization's defined benefit plan obligations	-	
G4-EC4	Financial assistance received from government	-	
G4-EC5	Ratios of standard entry level wage by gender compared to local minimum wage at significant locations of operation		
G4-EC6	Proportion of senior management hired from the local community at significant locations of operation		
G4-EC7	Development and impact of infrastructure investments and services supported	รายงานความยั่งยืน	6-7
G4-EC8	Significant indirect economic impacts, including the extent of impacts		
G4-EC9	Proportion of spending on local suppliers at significant locations of operation		
	CATEGORY: ENVIRONMENTAL	รายงานที่เปิดเผย	หน้า
G4-EN1	Materials used by weight or volume	รายงานความยั่งยืน	24
G4-EN2	Percentage of materials used that are recycled input materials		

G4-EN3	Energy consumption within the organization	รายงานความยั่งยืน	27
G4-EN4	Energy consumption outside of the organization		
G4-EN5	Energy intensity	รายงานความยั่งยืน	18-19, 21-22, 2
G4-EN6	Reduction of energy consumption	รายงานความยั่งยืน	27
G4-EN7	Reductions in energy requirements of products and services	รายงานความยั่งยืน	27
G4-EN8	Total water withdrawal by source	รายงานความยั่งยืน	24
G4-EN9	Water sources significantly affected by withdrawal of wate	รายงานความยั่งยืน	24
G4-EN10	Percentage and total volume of water recycled and reused	รายงานความยั่งยืน	24
G4-EN11	Operational sites owned, leased, managed in, or adjacent to, protected areas and areas of high biodiversity value outside protected areas	รายงานความยั่งยืน	28-29
G4-EN12	Description of significant impacts of activities, products, and services on biodiversity in protected areas and areas of high biodiversity value outside protected areas	รายงานความยั่งยืน	28-29
G4-EN13	Habitats protected or restored		-
G4-EN14	Total number of IUCN Red List species and national con- servation list species with habitats in areas affected by operations, by level of extinction risk		-
G4-EN15	Direct greenhouse gas (GHG) emissions (Scope 1)	รายงานความยั่งยืน	26-27
G4-EN16	Energy indirect greenhouse gas (GHG) emissions (Scope 2)	รายงานความยั่งยืน	26-27
G4-EN17	Other indirect greenhouse gas (GHG) emissions (Scope 3)	รายงานความยั่งยืน	26-27
G4-EN18	Greenhouse gas (GHG) emissions intensity	รายงานความยั่งยืน	26-27
G4-EN19	Reduction of greenhouse gas (GHG) emissions	รายงานความยั่งยืน	26-27
G4-EN20	Emissions of ozone-depleting substances (ODS)	รายงานความยั่งยืน	26-27
G4-EN21	NOX, SOX, and other significant air emissions	รายงานความยั่งยืน	24
G4-EN22	Total water discharge by quality and destination	รายงานความยั่งยืน	24
G4-EN23	Total weight of waste by type and disposal method	รายงานความยั่งยืน	22-23
G4-EN24	Total number and volume of significant spills		-
G4-EN25	Weight of transported, imported, exported, or treated waste deemed hazardous under the terms of the Basel Convention Annex I, II, III, and VIII, and percentage of transported waste shipped internationally		-
G4-EN26	Identity, size, protected status, and biodiversity value of water bodies and related habitats signifcantly affected by the organization's discharges of water and runof		-
G4-EN27	Extent of impact mitigation of environmental impacts of	รายงานความยั่งยืน	24-25

G4-EN28	Percentage of products sold and their packaging materials that are reclaimed by category		-
G4-EN29	Monetary value of significant fines and total number of non- monetary sanctions for non-compliance with environmental laws and regulations		-
G4-EN30	Significant environmental impacts of transporting products and other goods and materials for the organization's operations, and transporting members of the workforce		-
G4-EN31	Total environmental protection expenditures and invest- ments by type		-
G4-EN32	Percentage of new suppliers that were screened using environmental criteria		-
G4-EN33	Significant actual and potential negative environmental impacts in the supply chain and actions taken		-
G4-EN34	Number of grievances about environmental impacts filed, addressed, and resolved through formal grievance mechanisms		-
	CATEGORY: EMPLOYMENT	รายงานที่เปิดเผย	หน้า
G4-LA1	Total number and rates of new employee hires and employee turnover by age group, gender and region		
G4-LA2	Benefits provided to full-time employees that are not provided to temporary or part-time employees, by significant locations of operation	รายงานความยั่งยืน	31
G4-LA3	Return to work and retention rates after parental leave, by gender		
G4-LA4	Minimum notice periods regarding operational changes, in- cluding whether these are specified in collective agreements		
G4-LA5	Percentage of total workforce represented informal joint management-worker health and safety committees that help monitor and advise on occupational health and safety programs		
G4-LA6	Type of injury and rates of injury, occupational diseases, lost days, and absenteeism, and total number of work-related fatalities, by region and by gender		
G4-LA7	Workers with high incidence or high risk of diseases related to their occupation		
G4-LA8	Health and safety topics covered in formal agreements with trade unions	รายงานความยั่งยืน	43-46
G4-LA9	Average hours of training per year per employee by gender, and by employee category	รายงานความยั่งยืน	33

G4-LA10	Programs for skills management and lifelong learning that support the continued employability of employees and assist them in managing career endings	รายงานความยั่งยืน	32-34
G4-LA11	Percentage of employees receiving regular performance and career development reviews, by gender and by employee category		
G4-LA12	Composition of governance bodies and breakdown of employees per employee category according to gender, age group, minority group membership, and other indicators of diversity		
G4-LA13	Ratio of basic salary and remuneration of women to men by employee category, by significant locations of operation		
G4-LA14	Percentage of new suppliers that were screened using labor practices criteria		
G4-LA15	Significant actual and potential negative impacts for labor practices in the supply chain and actions taken		
G4-LA16	Number of grievances about labor practices filed, addressed, and resolved through formal grievance mechanisms		
	CATEGORY: INVESTMENT	รายงานที่เปิดเผย	หน้า
G4-HR1	Total number and percentage of significant investment agreements and contracts that include human rights clauses or that underwent human rights screening	รายงานความยั่งยืน	12
G4-HR2	Total hours of employee training on human rights policies or procedures concerning aspects of human rights that are relevant to operations, including the percentage of employees trained	รายงานความยั่งยืน	33
G4-HR3	Total number of incidents of discrimination and corrective actions taken		
G4-HR4	Operations and suppliers identified in which the right to exercise freedom of association and collective bargaining may be violated or at significant risk, and measures taken to support these right	รายงานความยั่งยืน	16
G4-HR5	Operations and suppliers identified as having significant risk for incidents of child labor, and measures taken to	รายงานความยั่งยืน	16
	contribute to the effective abolition of child labor		

G4-HR7	Percentage of security personnel trained in the organiza- tion's human rights policies or procedures that are relevant to operations		
G4-HR8	Total number of incidents of violations involving rights of indigenous peoples and actions taken		
G4-HR9	Total number and percentage of operations that have been subject to human rights reviews or impact assessments	รายงานความยั่งยืน	16,30
G4-HR10	Percentage of new suppliers that were screened using human rights criteria		
G4-HR11	Significant actual and potential negative human rights impacts in the supply chain and actions taken		
G4-HR12	Number of grievances about human rights impacts filed, addressed, and resolved through formal grievance mechanisms		
	CATEGORY : LOCAL COMMUNITIES	รายงานที่เปิดเผย	หน้า
G4-SO1	Percentage of operations with implemented local community engagement, impact assessments, and development programs		
G4-SO2	Operations with significant actual and potential negative impacts on local communities	รายงานประจำปี	74
G4-SO3	Total number and percentage of operations assessed for risks related to corruption and the significant risks identified		
G4-SO4	Communication and training on anti-corruption policies and procedures	รายงานความยั่งยืน	12
G4-SO5	Confirmed incidents of corruption and actions taken	รายงานความยั่งยืน	11
G4-SO6	Total value of political contributions by country and recipient /beneficiary		
G4-SO7	Total number of legal actions for anti-competitive behavior, anti-trust, and monopoly practices and their outcomes	รายงานความยั่งยืน	47
G4-SO8	Monetary value of significant fines and total number of non-monetary sanctions for non-compliance with laws and regulations		
G4-SO9	Percentage of new suppliers that were screened using criteria for impacts on society		
G4-SO10	Significant actual and potential negative impacts on society in the supply chain and actions taken		
G4-SO11	Number of grievances about impacts on society filed, addressed, and resolved through formal grievance mechanisms	รายงานความยั่งยืน	27

	CATEGORY: CUSTOMER HEALTH AND SAFETY	รายงานที่เปิดเผย	หน้า
G4-PR1	Percentage of significant product and service categories for which health and safety impacts are assessed for improvement	รายงานความยั่งยืน	13-15
G4-PR2	Total number of incidents of non-compliance with regulations and voluntary codes concerning the health and safety impacts of products and services during their life cycle, by type of outcomes	รายงานความยั่งยืน	45
G4-PR3	Type of product and service information required by the organization's procedures for product and service information and labeling, and percentage of significant product and service categories subject to such information requirements	รายงานความยั่งยืน	13-15
G4-PR4	Total number of incidents of non-compliance with regulations and voluntary codes concerning product and service information and labeling, by type of outcomes		
G4-PR5	Results of surveys measuring customer satisfaction	รายงานความยั่งยืน	14
G4-PR6	Sale of banned or disputed products		
G4-PR7	Total number of incidents of non-compliance with regulations and voluntary codes concerning marketing communications, including advertising, promotion, and sponsorship, by type of outcomes		
G4-PR8	Total number of substantiated complaints regarding breaches of customer privacy and losses of customer data	รายงานความยั่งยืน	13-15
G4-PR9	Monetary value of significant fines for non-compliance with laws and regulations concerning the provision and use of products and services		



E-Mail: ir@pcsgh.com www.pcsgh.com

Business Center

193/105,25th Floor. Lake Rajada Office complex building,

Ratchadapisek Rd., Klongtoei, Bangkok 10110

GPS: 13.731670, 100.559932

Tel: +66 (0) 2264 0621-3

Fax: +66(0)22640624

Head Quarter & Factories

2/1-4 Moo 3, Mittraparp Rd., Kokgroad, Muang,

Nakorn-Rajsima Thailand 30280

GPS: 14.913656, 101.944664

Tel: +66 (0) 4470 1300

Fax: +66(0)44701399